台橡股份有限公司及子公司

合併財務報告暨會計師核閱報告

民國一〇九年及一〇八年第二季

台橡股份有限公司 公司地址:高雄市大社區興工路2號 電話:(07)351-3811

目 錄

	項		頁_	次
一、封 面			1	
二、目 錄			2	
三、會計師核陽	司報告書		3	
四、合併資產負	負債表		4	
五、合併綜合損			5	
六、合併權益變			6	
七、合併現金济			7	
八、合併財務幸				
(一)公司沿			8	
	才務報告之	• • •	8	
		則及解釋之適用	8~	
(四)重大會	會計政策之	彙總說明	9~	
(五)重大會	會計判斷、1	估計及假設不確定性之主要		
(六)重要會	會計項目之言	說明	11~	
(七)關係人	く交易		38~	-40
(八)質押≥	こ資産		40)
(九)重大릐	发有負債及;	未認列之合約承諾	41	1
(十)重大≉	之災害損失		41	1
(十一)重ナ	大之期後事 」	項	41	1
(十二)其	他		41~	-42
(十三)附言	主揭露事項			
1.5	重大交易事	項相關資訊	42~	-44
2.	轉投資事業	相關資訊	45	5
3.7	大陸投資資	訊	45~	-46
4. :	主要股東資	訊	46	5
(十四)部門	り資訊		47	7



安侯康業解合會計師重務府 **KPMG**

台北市110615信義路5段7號68樓(台北101大樓) 68F., TAIPEI 101 TOWER, No. 7, Sec. 5, Xinyi Road, Taipei City 110615, Taiwan (R.O.C.)

Telephone 電話 + 886 (2) 8101 6666 Fax 傳真 + 886 (2) 8101 6667 Internet 網址 kpmg.com/tw

會計師核閱報告

台橡股份有限公司董事會 公鑒:

前言

台橡股份有限公司及其子公司民國一〇九年及一〇八年六月三十日之合併資產負債表,與 民國一〇九年及一〇八年四月一日至六月三十日及一〇九年及一〇八年一月一日至六月三十日 之合併綜合損益表,暨民國一〇九年及一〇八年一月一日至六月三十日之合併權益變動表及合 併現金流量表,以及合併財務報告附註(包括重大會計政策彙總),業經本會計師核閱竣事。依 證券發行人財務報告編製準則及金融監督管理委員會認可並發布生效之國際會計準則第三十四 號「期中財務報導」編製允當表達之合併財務報告係管理階層之責任,本會計師之責任係依據 核閱結果對合併財務報告作成結論。

範圍

除保留結論之基礎段所述者外,本會計師係依照審計準則公報第六十五號「財務報表之核 閱」執行核閱工作。核閱合併財務報告時所執行之程序包括查詢(主要向負責財務與會計事務之 人員查詢)、分析性程序及其他核閱程序。核閱工作之範圍明顯小於查核工作之範圍,因此本會 計師可能無法察覺所有可藉由查核工作辨認之重大事項,故無法表示查核意見。

保留結論之基礎

如合併財務報告附註四(二)所述,列入上開合併財務報告之部份非重要子公司,係依該等 被投資公司同期間未經會計師核閱之財務報告為依據,民國一〇九年及一〇八年六月三十日之 資產總額分別為3,101,975千元及3,185,518千元,均占合併資產總額之10%;負債總額分別為 762,019千元及533,427千元,分別占合併負債總額之5%及4%;民國一〇九年及一〇八年四月一 日至六月三十日及一〇九年及一〇八年一月一日至六月三十日之綜合損益分別為(10,123)千元、 (2,323)千元、(27,366)千元及84,117千元,分別占合併綜合損益之(25)%、(1)%、22%及7%。

除上段所述者外,如合併財務報告附註六(七)所述,台橡股份有限公司及其子公司民國一 ○九年及一○八年六月三十日採用權益法之投資分別為987,595千元及1,147,576千元,暨民國一 ○九年及一○八年四月一日至六月三十日及一○九年及一○八年一月一日至六月三十日採用權 益法認列之關聯企業及合資損益之份額分別為(48,057)千元、84,816千元、(63,896)千元及 184,503千元,係依該等被投資公司同期間未經會計師核閱之財務報告為依據。

KPMG

保留結論

依本會計師核閱結果,除保留結論之基礎段所述該等被投資公司財務報告倘經會計師核 閱,對合併財務報告可能有所調整之影響外,並未發現上開合併財務報告在所有重大方面有未 依照證券發行人財務報告編製準則及金融監督管理委員會認可並發布生效之國際會計準則第三 十四號「期中財務報導」編製,致無法允當表達台橡股份有限公司及其子公司民國一〇九年及 一〇八年六月三十日之合併財務狀況,與民國一〇九年及一〇八年四月一日至六月三十日及一 〇九年及一〇八年一月一日至六月三十日之合併財務績效暨民國一〇九年及一〇八年一月一日 至六月三十日之合併現金流量之情事。

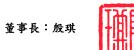
安侯建業聯合會計師事務所 明宏 計 師: 證券主管機關.金管證審字第1060005191號

證券主管機關 金官證審子第1060005191號 核准簽證文號 金管證六字第0980002150號 民 國 一〇九 年 八 月 六 日

<u>長國一〇九年及一〇八年六月皇生則僅縱核閒</u>,未依一般公認審計準則查核 台橡胶份有限公司及子公司 民國一〇九年六月三十日

單位:新台幣千元

		109.6.30		108.12.3		108.6.30				109.6.30		108.12.31		108.6.30	•
	资 產 流動資產:	金額	%	金額	%	金額	%		負債及權益	金額	%	金額	%	金額	%
1100		• • • • • • • • • • • •				1			流動負債:	• • • • • • • • • •					
1100	現金及約當現金(附註六(一))	\$ 4,745,090	16	4,695,280	14	4,097,529	13	2100	短期借款(附註六(十二))	\$ 4,272,257	14	4,729,148	15	4,356,888	
1110	透過損益按公允價值衡量之金融資產一流動(附註六(二))	1,163	-	14	-	4	-	2322	一年內到期長期借款(附註六(十二)及八)	848,878		287,235	1	535,907	
1150	應收票據淨額(附註六(四))	566,705	2	866,347	3	699,323	2	2120	透過損益按公允價值衡量之金融負債-流動(附註六(二))		-	5,672	-	4.949	
1170	應收帳款淨額(附註六(四)及七)	2,035,821	7	2,759,617	8	3,138,313	10	2170	應付帳款	1,160,426	4	2,392,346	7	1,207,473	
1200	其他應收款(附註六(五)及七)	131,514		136,351	-	224,232	1	2180	應付帳款一關係人(附註七)	24,971	-	59,418	-	40,370	
1220	本期所得稅資產	20,474		80		13,566	-	2216	應付股利(附註六(十七))	422,222	1	9,644	-	818,800	
130x	存貨(附註六(六))	5,076,817	17	6,414,679		5,732,550	17	2230	本期所得稅負債	192,999	1	121,726	-	142,089	
1479	其他流動資產	410,405	1	493,550	2	654,921	2	2219	其他應付款(附註六(十三)、(十九)及七)	943,153	4	1,300,166	4	1,005,073	
	流動資產合計	12,987,989	43	15,365,918	47	14,560,438	45	2280	租賃負債一流動(附註六(十四))	165,255	-	175,942	-	223,105	
	非流動資產:							2399	其他流動負債	208,067	<u> </u>	219,238		137,574	
1518	透過其他綜合損益按公允價值衛量之權益工具投資-非流動	1,277,516	5	1,137,888	4	1,653,529	5		流動負債合計	8,238,265	28	9,300,535	28	8,472,228	
	(附註六(三))								非流動負債:						
1550	採用權益法之投資(附註六(七)及七)	987,595	3	1,098,591	3	1,147,576	4	2541	銀行長期借款(附註六(十二)及八)	3,804,839	13	4,672,705	15	4,322,361	13
1600	不動產、廠房及設備(附註六(八)、八及九)	10,025,719	34	10,037,395	31	9,511,224	30	2542	其他長期借款(附註六(十二))	349,807	1	349,287	1	349,854	1
1755	使用權資產(附註六(九))	1,182,546	4	1,331,571	4	1,587,893	5	2550	負債準備-非流動(附註七)	37,499	-	19,227	-	21,257	-
1760	投資性不動產淨額(附註六(十))	1,574,236	5	1,581,599	5	1,588,961	5	2570	选延所得税负债	885,561	3	855,481	3	786,667	2
1780	無形資產(附註六(十一))	1,603,547	5	1,669,885	5	1,797,131	5	2580	租賃負債一非流動(附註六(十四))	637,245	2	685,689	2	871,748	3
1840	遞延所得稅資產	276,568	I	220,439	1	246,310	1	2600	其他非流動負債	129,985	<u> </u>	179,276		135,783	
1900	其他非流動資產(附註八)	82,539		71,637	<u> </u>	115,478	<u> </u>		非流動負債合計	5,844,936	19	6,761,665		6,487,670	19
	非流動資產合計	17,010,266	57	17,149,005	53	17,648,102	55		负债總計	14,083,201	_47	16,062,200		14,959,898	46
									歸屬母公司業主之權益(附註六(十七)):						
								3100	股本	8,257,099	27	8,257,099		8,257,099	26
								3200	資本公積	47,140		47,140	<u> </u>	45,158	
									保留盈餘:						
								3310	法定盈餘公積	4,068,862	14	3,977,141	12	3,977,141	12
								3350	未分配盈餘	1,461,894	5	1,940,361	6	1,640,293	5
										5,530,756	19	5,917.502		5,617,434	17
									其他權益:						
								3410	國外營運機構財務報表換算之兌換差額	(342,051)	(1)	23,383	-	633,215	2
								3420	透過其他綜合損益按公允價值衛量之金融資產未實現損益	881,573	3	711,094	2	1,154,880	4
								3450	避險工具之損益	(93,368)	-	(80,526)	-	(101,287)	, -
										446,154	2	653,951	2	1,686,808	6
									股東權益小計	14,281,149		14,875,692	45	15,606,499	
								36xx	非控制權益	1,633,905		1,577,031	5	1,642,143	
									權益總計	15,915,054				17,248,642	
	黄産總計	\$ 29,998,255	100	32,514,923	100	32,208,540	100		負債及權益總計	\$ 29,998,255	100			32,208,540	
		4_47,790,433		<u></u>	100						<u> </u>	0401.4740			100





會計主管:陳明煌



僅經核閱,未依一般公認審計準則查核 台橡股份有限公司及于公司 合併綜合損益表

民國一〇九年及一〇八年四月一日至六月三十日九年及一〇八年一月一日至六月三十日

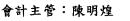
單位:新台幣千元

		_109年4月至(108年4月至		109年1月至		108年1月至	
1000	林华业》(四十十(一上)日上)	<u>金額</u>	<u>%</u>	<u>金額</u>	<u>%</u>	<u>金額</u>	<u>%</u>	金額	<u>%</u>
4000	營業收入(附註六(二十)及七) 營業成本(附註六(六)、(八)、(九)、(十	\$ 5,535,339	100	7,587,970	100	12,029,185	100	15,148,965	100
5000	答案成本(闲社八八)、(八)、(九)、(1) 三)、(十四)、(十五)、(十九)及七)	4 000 974	00	((77 70)	07	10 (52 572	00	12 268 607	0.0
6010	三八(十四)、(十五八(十九)及七) 營業毛利	4,920,874	<u>89</u>	6,577,786		10,653,573		13,268,697	<u>88</u>
5910	宫秉七刊 營業費用(附註六(四)、(八)、(九)、(十	614,465	11	1,010,184	<u>13</u>	1,375,612	11	1,880,268	12
6000	答素資用(附註六(四)、(八)、(九)、(十 四)、(十五)、(十九)及七):								
6100	推銷費用	207,210	4	262,126	3	446,058	4	508,160	3
6200	管理費用	260,742	5	278,212	4	528,691	4	547,198	4
6300	研究發展費用	86,277	1	91,707	1	179,717	1	181,961	1
6450	預期信用減損損失(利益)	(4)	-	(22)	-	1,431	-	(993)	-
	營業費用合計	554,225	10	632,023	8	1,155,897	9	1,236,326	8
6500	其他收益及費損淨額(附註六(二十一)及七)	40,211	1	38,499	1	82,449	1	90,065	1
6900	营業淨利	100,451	2	416,660	6	302,164	3	734,007	5
	營業外收入及支出(附註六(七)、(十四)、 (二十二)及七):					<u> </u>			
7100	利息收入	13,743	_	26,279		29,897	-	50,394	_
7010	其他收入	28,285	_	22,628	_	28,285	-	22,628	-
7020	其他利益及損失	1,519	_	3,732	_	8,168	_	15,787	_
7050	财務成本	(32,310)	_	(48,920)		(72,611)	(1)	(100,452)	_
7370	採用權益法認列之關聯企業及合資利益	(52,510)	-	(40,920)	-	(72,011)	(1)	(100,452)	-
1510	(損失)之份額	(48,057)	(1)	84,816	1	(63,896)	-	184,503	1
	營業外收入及支出合計	(36,820)	(1)	88,535	<u> </u>	(70,157)	$\frac{-}{(1)}$	172,860	<u></u>
7900	税前淨利	63,631	1	505,195	<u>1</u> 7	232,007	2	906,867	6
7950	减:所得稅費用(附註六(十六))	111,309	2	138,062	2	185,083	2	235,149	2
7950	本期淨利(損)	(47,678)	$\frac{2}{(1)}$	367,133	5	46,924		<u> </u>	4
8300	其他綜合損益:	(47,078)	<u> </u>			40,924		0/1,/10	
8310	不重分類至損益之項目								
8316	透過其他綜合損益按公允價值衡量之權益								
0510	工具投資未實現評價損益	361,763	7	206,496	3	254,802	2	353,075	2
8349	减:與不重分類之項目相關之所得稅	-		200,490	-	-		-	
0515	不重分類至損益之項目合計	361,763	7	206,496	3	254,802	~	353,075	2
8360	後續可能重分類至損益之項目			200,470		254,002			
8 361	國外營運機構財務報表換算之兌換差額	(280,730)	(5)	(59,655)	(1)	(379,981)	(3)	173,269	1
8370	採用權益法認列之關聯企業及合資之其他		(3)	(59,055)	(1)	(57),501)	(3)	175,205	
0070	综合損益之份額	7,243	-	(20,076)	-	(46,559)	-	(22,066)	-
8399	減:與可能重分類之項目相關之所得稅	-	-	-	-	-	-	-	-
	後續可能重分類至損益之項目合計	(273,487)	(5)	(79,731)	(1)	(426,540)	(3)	151,203	1
8300	本期其他綜合損益	88,276	2	126,765	2	(171,738)	(1)	504,278	3
	本期綜合損益總額	\$	1	493,898	7	(124,814)			7
	本期淨利(損)歸屬於:		—						
8610	母公司業主	\$ (117,554)	(2)	333,148	4	(58,214)	(1)	617,143	4
8620	非控制權益	69,876	1	33,985	1	105,138	1	54,575	-
		\$(47,678)	<u>(1</u>)	367,133	5	46,924		671,718	4
	綜合損益總額歸屬於:				—				
8710	母公司業主	\$ (4,781)	-	480,682	7	(181,688)	(1)	1,104,691	7
8720	非控制權益	45,379	1	13,216	-	56,874	-	71,305	-
		\$ 40,598	1	493,898	7	(124,814)	_(1)	1,175,996	7
9710	基本每股盈餘(虧損)(稀釋每股盈餘(虧	<u> </u>	_				<u> </u>		==
	損))(單位:新台幣元)(附註六(十八))	\$	<u>(0.14</u>)	- <u></u>	<u>0.41</u>		(<u>0.07</u>)		<u>0.75</u>

董事長:殷琪



(請詳閱後附合併財務報告的註) 經理人:蔡偉強 ~5~ 強尔







單位:新台幣千元

	歸屬於母公司業主之權益												
							<u></u>	其他權	益項目				
					保留盈餘		國外營運機 構財務報表	透過其他綜 合損益按公 允價值衡量			歸屬於母		
		普通股	**	法定盈	未分配 盈 餘	۸ ×۱	换算之兑换 *	之金融資產	避險工具 之 損 益	۸ ۱ ۰	公司業主 權益總計	非控制 堆 ち	權益總額
民國一〇八年一月一日餘額	\$	<u>_股_本</u> 8,257,099	<u>資本公積</u> 45,158	<u>徐公積</u> 3,857,922	<u> </u>	5,809,486	465,589	<u>未實現(損)益</u> 801,805	(68,134)	1,199,260	<u>推益認可</u> 15,311,003	1,570,838	<u></u>
盈餘指撥及分配:													
提列法定盈餘公積		-	-	119,219	(119,219)	-	-	-	-	-	-	-	-
普通股現金股利		-	-	-	(809,195)	(809,195)	-	-	-	-	(809,195)	-	(809,195)
本期淨利		-	-	-	617,143	617,143	-	-	-	-	617,143	54,575	671,718
本期其他綜合損益	_				-		167,626	353,075	(33,153)	487,548	487,548	16,730	504,278
本期綜合損益總額	_				617,143	617,143	167,626	353,075	(33,153)	487,548	1,104,691	71,305	1.175,996
民國一〇八年六月三十日餘額	\$_	8,257,099	45,158	3,977,141	1,640,293	5,617,434	633,215	1,154,880	(101,287)	1,686,808	15,606,499	1,642,143	17,248,642
民國一〇九年一月一日餘額	\$	8,257,099	47,140	3,977,141	1,940,361	5,917,502	23,383	711,094	(80,526)	653,951	14,875,692	1,577,031	16,452,723
盈餘指撥及分配:													
提列法定盈餘公積		-	-	91,721	(91,721)	-	-	-	-	-	-	-	-
普通股現金股利		-	-	-	(412,855)	(412,855)	-	-	-	-	(412,855)	-	(412,855)
本期淨損		-	-	-	(58,214)	(58,214)	-	-	-	-	(58,214)	105,138	46,924
本期其他綜合損益	_		<u> </u>	<u> </u>	<u></u>		(365,434)	254,802	(12,842)	(123,474)	(123,474)	(48,264)	(171,738)
本期綜合損益總額	_		<u> </u>	<u> </u>	(58,214)	(58,214)	(365,434)	254,802	(12,842)	(123,474)	(181,688)	56,874	(124,814)
处分透過其他綜合損益按公允價值衡量之權益工具	_		<u> </u>		84,323	84,323		(84,323)	<u> </u>	(84,323)	<u> </u>	<u> </u>	
民國一〇九年六月三十日餘額	\$_	8,257,099	47,140	4,068,862	1,461,894	5,530,756	(342,051)	881,573	(93,368)	446,154	14,281,149		15,915,054







會計主管:陳明煌

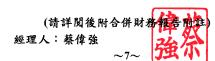


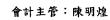
單位:新台幣千元

29 · 18 · 17 · 61 · 1 · 17 · 17 · 1	109年1月至6月	108年1月至6月
營業活動之現金流量: 本期稅前淨利	¢	006.067
今期税用1911 調整項目:	\$232,007	906,867
的企大日,收益費損項目		
折舊費用	506,032	512,851
操銷費用	75,008	77,457
預期信用減損損失(迴轉利益)	1,431	(993)
利息費用	72,611	100,452
利息收入	(29,897)	(50,394)
股利收入	(28,285)	(22,628)
採用權益法認列之關聯企業及合資損失(利益)之份額	63,896	(184,503)
處分不動產、廠房及設備損失	15,566	12,398
使用權資產攤銷至銷貨成本及存貨	40,963	43,486
收益費損項目合計	717,325	488,126
與營業活動相關之資產/負債變動數:		
與營業活動相關之資產之淨變動:		
強制透過損益按公允價值衡量之金融資產	(1,149)	675
應收票據	299,642	(140,379)
應收帳款	722,365	(263,427)
其他應收款	(12,780)	(23,623)
存貨	1,337,862	716,813
其他流動資產	83,145	(328,880)
與營業活動相關之資產之淨變動合計	2,429,085	(38,821)
與營業活動相關之負債之淨變動:		
持有供交易之金融負債	(5,635)	2,883
應付帳款	(1,253,363)	(307,049)
應付帳款一關係人	(34,447)	40,370
其他應付款	(331,955)	(272,563)
其他流動負債	(11,171)	(49,988)
淨確定福利負債 # 4.4 + * * * * * * * * * * * * * * * * * *	(56,146)	(50,533)
其他非流動負債 與營業活動相關之負債之淨變動合計	<u>6,855</u> (1,685,862)	(17,303)
與營業活動相關之負債之序受勤合司 與營業活動相關之資產及負債之淨變動合計	<u>(1,683,862</u>) 743,223	<u>(654,183</u>) (693,004)
兴宫东石动伯 顺之 貞 座 仪 贞 贞 之 行 发 动 吕 司 調整項目合計	1,460,548	(204,878)
營運產生之現金流入	1,692,555	701,989
收取之利息	26,433	30,540
支付之利息	(70,907)	(97,476)
支付之所得税	(160,253)	(129,028)
营業活動之淨現金流入	1,487,828	506,025
投資活動之現金流量:		
处分透過其他綜合損益按公允價值衡量之金融資產	135,404	-
取得不動產、廠房及設備	(594,795)	(1,268,341)
处分不動產、廠房及設備價款	266	282
取得無形資產	(25,449)	-
其他非流動資產減少(增加)	(6,839)	6,734
收取之股利	28,285	22,628
投資活動之淨現金流出	(463,128)	(1,238,697)
籌資活動之現金流量: 55期17月4月16日	10.005.015	10 002 102
短期借款增加	19,225,015	10,827,107
短期借款减少 舉借長期借款	(19,635,119)	(10,608,866)
举话 又 新 宿 秋 償還長期借款	220,651	820,546
貨送長期借款減少	(500,855)	(508,429)
共 12 1 1 1 1 1 1 1 1 1 1 1 1 1 1 1 1 1 1	(88,163)	(149,839)
發放現金股利	(277)	(111,587)
簧资活動之净現金(流出)流入	(778,748)	268,554
· · · · · · · · · · · · · · · · · · ·	(196,142)	33,895
本期現金及約當現金增加(減少)數	49,810	(430,223)
期初現金及約當現金餘額	4,695,280	4,527,752
期末現金及約當現金餘額	\$ 4,745,090	4,097,529
Σταιτί - Σαταγκινομικί Α. 121. ΣΣΟ 1996. ΝΑΓ ΝΑΓ	φ <u> </u>	











僅經核閱,未依一般公認審計準則查核

台橡股份有限公司及子公司

合併財務報告附註

民國一〇九年及一〇八年第二季

(除另有註明者外,所有金額均以新台幣千元為單位)

一、公司沿革

台橡股份有限公司(原台灣合成橡膠股份有限公司,以下簡稱「本公司」)於民國六十 二年十一月二十二日依中華民國公司法之規定組成並核准設立登記,且經股東會同意於民 國八十八年五月變更公司名稱為台橡股份有限公司,註冊地址於民國一〇五年六月變更為 高雄市大社區興工路二號。本公司民國一〇九年六月三十日之合併財務報告之組成包括本 公司及本公司之子公司(以下簡稱「合併公司」)及合併公司對關聯企業與合資之權益。合 併公司主要經營之業務為各種合成橡膠之製造、進口及運銷及與其產品有關原物料之進出 口及銷售等。

二、通過財務報告之日期及程序

本合併財務報告已於民國一〇九年八月六日提報董事會後發布。

- 三、新發布及修訂準則及解釋之適用
 - (一)已採用金融監督管理委員會認可之新發布及修訂後準則及解釋之影響

合併公司自民國一〇九年起全面採用經金融監督管理委員會(以下簡稱金管會) 認可並於民國一〇九年生效之國際財務報導準則編製合併財務報告。相關新發布、修 正及修訂之準則及解釋彙列如下:

	國際 曹計 平則 理事 會發 布
新發布/修正/修訂準則及解釋	之生效日
國際財務報導準則第3號之修正「業務之定義」	2020年1月1日
國際財務報導準則第9號、國際會計準則第39號及國際財務報導 準則第7號之修正「利率指標變革」	2020年1月1日
國際會計準則第1號及國際會計準則第8號之修正「重大之定義」	2020年1月1日
國際財務報導準則第16號之修正「新型冠狀病毒肺炎相關租金 減讓」	2020年6月1日
合併公司評估適用上述新認可之國際財務報導進則,並未對合任	并財務報告告成重

国欧合计准则

合併公司評估適用上述新認可之國際財務報導準則,並未對合併財務報告造成重 大變動。

(二)金管會尚未認可之新發布及修訂準則及解釋

下表彙列國際會計準則理事會(以下簡稱理事會)已發布及修訂但尚未經金管會 認可之準則及解釋:

新發布/修正/修訂準則及解釋	理事會發布 之生效日
國際財務報導準則第10號及國際會計準則第28號之修正「投資 者與其關聯企業或合資間之資產出售或投入」	尚待理事會決 定
國際財務報導準則第17號「保險合約」	2023年1月1日
國際會計準則第1號之修正「將負債分類為流動或非流動」	2023年1月1日
國際會計準則第16號之修正「不動產、廠房及設備—達到預定 使用狀態前之價款」	2022年1月1日
國際會計準則第37號之修正「虧損性合約-履行合約之成本」	2022年1月1日
國際財務報導準則2018-2020週期之年度改善	2022年1月1日
國際財務報導準則第17號之修正「保險合約」	2023年1月1日

合併公司現正持續評估上述準則及解釋對合併公司財務狀況與經營結果之影響, 相關影響待評估完成時予以揭露。

四、重大會計政策之彙總說明

除下列所述外,本合併財務報告重大會計政策之彙總說明與民國一〇八年度合併財務 報告相同,相關資訊請參閱民國一〇八年度合併財務報告附註四。

(一)遵循聲明

本合併財務報告係依照證券發行人財務報告編製準則(以下簡稱「編製準則」)及 金管會認可並發布生效之國際會計準則第三十四號「期中財務報導」編製。本合併財 務報告未包括依照金管會認可並發布生效之國際財務報導準則、國際會計準則、解釋 及解釋公告(以下簡稱「金管會認可之國際財務報導準則」)所編製之整份年度合併財 務報告應揭露之全部必要資訊。

(二)合併基礎

合併財務報告編製原則與民國一○八年度合併財務報告一致,相關資訊請詳民國 一○八年度合併財務報告附註四(三)。

投 資		業務	所	持股權百分	比		
公司名稱	子公司名稱	質	109.6.30	108.12.31	108.6.30	說	明
本公司	Trimurti Holding Corporation	一般投資業	100.00 %	100.00 %	100.00 %		
本公司	Hardison International Corporation	一般投資業	100.00 %	100.00 %	100.00 %	(註三	.)
本公司&Hardison International Corporation	Dymas Corporation	一般投資業	100.00 %	100.00 %	100.00 %	(註一 、三)	

列入本合併財務報告之子公司包含:

投 資		業務所持股權百分比			比	
公司名稱	子公司名稱	性質	109.6.30	108.12.31	108.6.30	說明
本公司	TSRC (Vietnam) Co., Ltd.	塑線粒 彈 開 肥 合 物 型 郡 型 和 型 和 型 型 物 型 本 三 開 一 一 一 一 一 一 一 一 一 一 一 一 一 一 一 一 一 一	100.00 %	100.00 %	100.00 %	(註三)
Trimurti Holding Corporation	Polybus Corporation Pte Ltd.	國際貿易及 一般投資業	100.00 %	100.00 %	100.00 %	
Trimurti Holding Corporation	TSRC (Hong Kong) Limited	一般投資業	100.00 %	100.00 %	100.00 %	
TSRC (Hong Kong) Limited	台標(上海)實業有限公司	工 塑料 塑料 空 熱 可 室 程 塑 留 塑 塑 料 金 彈 塑 料 金 彈 塑 型 名 金 彈 門 空 整 型 空 空 整 型 空 空 型 整 空 空 整 空 空 整 空 空 整 空 空 整 空 空 之 空 整 空 空 之 会 空 之 会 。 会 ら 、 。 等 合 。 。 等 合 。 。 。 等 合 。 。 。 等 。 。 。 。	100.00 %	100.00 %	100.00 %	(註三)
TSRC (Hong Kong) Limited	TSRC (Lux.) Corporation S.'a r.l.	國際貿易及 一般投資業	100.00 %	100.00 %	100.00 %	
TSRC (Lux.) Corporation S.'a r.1.	TSRC (USA) Investment Corporation	一般投資業	100.00 %	100.00 %	100.00 %	
TSRC (USA) Investment Corporation	Dexco Polymers L.P.	熱可塑性彈 性體之製造 及銷售	100.00 %	100.00 %	100.00 %	(註二)
Polybus Corporation Pte Ltd.	申華化學工業有限公司	乳聚苯乙 烯-丁二烯 合成橡膠之 製造及銷售	65.44 %	65.44 %	65.44 %	
Polybus Corporation Pte Ltd.	台橡宇部(南通)化學工業有 限公司	順丁橡膠之 製造及銷售	55.00 %	55.00 %	55.00 %	(註三)
Polybus Corporation Pte Ltd.	台椽(南通)寶業有限公司	熱可塑性彈 性體之製造 及銷售	100.00 %	100.00 %	100.00 %	
Hardison International Corporation	Triton International Holdings Corporation	一般投資業	100.00 %	100.00 %	100.00 %	(註三)

註一:台橡公司直接持有該公司股權比例為19.48%, Hardison International Corporation持有該公司股權比例為80.52%,直、間接持股合計為100%。

註二: TSRC (USA) Investment Corporation為Dexco Polymers Operating Company LLC (Dexco LLC)之有限 責任股東;除本身投資Dexco Polymers L.P.99%之外,亦透過Dexco LLC間接投資Dexco Polymers L.P.1%,因Dexco LLC並無實質營運,故未再合併Dexco LLC之相關資訊。

註三:係非重要子公司,其財務報告未經會計師核閱。

(三)員工福利

期中期間之確定福利計畫退休金係採用前一年度報導日依精算決定退休金成本 率,以年初至當期期末為基礎計算,並針對該報導日後之重大市場波動,及重大縮 減、清償或其他重大一次性事項加以調整。

(四)所得税

所得稅費用係以期中報導期間之稅前淨利乘以管理階層對於全年度預計有效稅率 之最佳估計衡量。並依預計全年度當期所得稅費用及遞延所得稅費用之比例分攤為當 期所得稅費用及遞延所得稅費用。

所得稅費用直接認列於權益項目或其他綜合損益項目者,係就相關資產及負債於 財務報導目的之帳面金額與其課稅基礎之暫時性差異,以預期實現或清償時之適用稅 率予以衡量。

五、重大會計判斷、估計及假設不確定性之主要來源

管理階層依編製準則及金管會認可之國際會計準則第三十四號「期中財務報導」編製 本合併財務報告時,必須作出判斷、估計及假設,其將對會計政策之採用及資產、負債、 收益及費用之報導金額有所影響。實際結果可能與估計存有差異。

編製合併財務報告時,管理階層於採用合併公司會計政策時所作之重大判斷以及估計 不確定性之主要來源與民國一〇八年度合併財務報告附註五揭露一致。

六、重要會計項目之說明

除下列所述外,本合併財務報告重要會計項目之說明與民國一〇八年度合併財務報告 尚無重大差異,相關資訊請參閱民國一〇八年度合併財務報告附註六。

(一)現金及約當現金

		109.6.30	108.12.31	108.6.30
庫存現金	\$	424	415	451
支票存款及活期存款		1,413,784	973,695	1,084,654
定期存款		3,330,882	3,571,170	3,012,424
附賣回票券	_	-	150,000	
合併現金流量表所列之現金及 約當現金	\$_	4,745,090	4,695,280	4,097,529
(二)透過損益按公允價值衡量之金融資產	医及	負債		
		109.6.30	108.12.31	108.6.30
強制透過損益按公允價值衡量 之金融資產:				
非避險之衍生工具				
遠期外匯合約/換匯合約	\$_	1,163	14	
		109.6.30	108.12.31	108.6.30
持有供交易之金融負債:				
非避險之衍生工具				
遠期外匯合約/換匯合約	\$_	37	5,672	4,949

從事衍生金融工具交易係用以規避因營業所暴露之匯率風險,合併公司因未適用 避險會計列報為強制透過損益按公允價值衡量之金融資產及持有供交易之金融負債之 衍生工具明細如下:

	109.6.30						
	合約金額						
	(千元)	_ 幣 別	到期期間				
預售遠期外匯	EUR 350 / TWD 11,644	EUR/TWD	109.07.22				
預售遠期外匯	EUR 200 / USD 225	EUR/USD	109.07.22				
換匯合約	EUR 5,400 / USD 6,103	EUR/USD	109.07.22~109.08.07				
		108.12.3	1				
	合約金額						
	(千元)	幣別	到期期間				
預售遠期外匯	EUR 230 / TWD 7,778	EUR/TWD	109.01.20				
換匯合約	USD 6,700 / TWD201,938	USD/TWD	109.01.02				
換匯合約	EUR 13,600 / USD 15,070	EUR/USD	109.01.08				
		108.6.3)				
	合約金額						
	(千元)	幣 別	到期期間				
預售遠期外匯	EUR 600 / USD 682	EUR/USD	108.07.11~108.07.16				
預售遠期外匯	USD 465 / CNY 3,200	USD/CNY	108.07.24~108.08.08				
換匯合約	EUR 14,520 / USD 16,392	EUR/USD	108.07.09~108.07.15				

(三)透過其他綜合損益按公允價值衡量之金融資產-非流動

	109.6.30	108.12.31	108.6.30
透過其他綜合損益按公允價值 衡量之權益工具:	 		
國內上市(櫃)公司股票	\$ -	115,200	457,046
國內外非上市(櫃)公司股票	 1,277,516	1,022,688	1,196,483
合 計	\$ 1,277,516	1,137,888	1,653,529

1.透過其他綜合損益按公允價值衡量之權益工具投資

合併公司持有該等權益工具投資為長期策略性投資且非為交易目的所持有,故 已指定為透過其他綜合損益按公允價值衡量。

合併公司於民國一〇九年一月一日至六月三十日因活化金融資產,故出售透過 其他綜合損益按公允價值衡量之台灣高速鐵路股份有限公司股票,處分時之公允價 值為114,323千元,累積處分利益為84,323千元自其他權益移轉至保留盈餘。

2.市場風險資訊請詳附註六(二十三)。

3.上述金融資產均未有提供作質押擔保之情形。

4.合併公司於報導日重大外幣權益投資相關資訊如下:

	外	幣		新台幣
109年6月30日 泰 銖	\$	636,800	0.9645	614,193
108年12月31日 泰 銖		349,209	1.0098	352,631
108年6月30日 泰 銖		307,875	1.0165	312,955

(四)應收票據及應收帳款

	109.6.30	108.12.31	108.6.30
應收票據	\$ 566,705	866,347	699,323
應收帳款(含關係人)	2,046,033	2,768,552	3,147,697
減:備抵減損	 10,212	8,935	9,384
	\$ 2,602,526	3,625,964	3,837,636

合併公司針對所有應收票據及應收帳款採用簡化作法估計預期信用損失,亦即使 用存續期間預期信用損失衡量,為此衡量目的,該等應收票據及應收帳款係按代表客 戶依據合約條款支付所有到期金額能力之共同信用風險特性予以分組,並已納入前瞻 性之資訊。合併公司應收票據及應收帳款之預期信用損失分析如下:

		109.6.30	
	應收票據及 帳款帳面金額	帳款帳面金額 信用損失率	
未逾期	\$ 2,526,538	0.01%~0.65%	6,599
逾期30天以下	65,420	0.33%~6.16%	1,338
逾期31~90天	20,774	5.05%~18.34%	2,269
逾期90天以上	6	100%	6
	\$ <u>2,612,738</u>		10,212

	應收票據及	加權平均預期	備抵存續期間
	帳款帳面金額	信用损失率	预期信用损失
未逾期	\$ 3,560,459	0.13%~0.35%	5,078
逾期30天以下	56,937	1.03%~10.25%	1,778
逾期31~90天	17,503	10.98%~21.95%	2,079
	\$ <u>3,634,899</u>		8,935
		108.6.30	
	應收票據及	加權平均預期	備抵存續期間
	帳款帳面金額	信用损失率	預期信用損失
未逾期	\$ 3,789,498	0.13%~0.35%	4,761
逾期30天以下	47,977	1.03%~10.25%	2,154
逾期31~90天	7,944	8.25%~60.35%	868
逾期90天以上	1,601	100%	1,601
	\$ 3,847,020		9,384

合併公司應收票據及應收帳款之備抵減損變動表如下:

	109年		108年	
	1月	目至6月	1月至6月	
期初餘額	\$	8,935	10,309	
認列之減損損失(迴轉利益)		1,431	(993)	
外幣換算損益		(154)	68	
期末餘額	\$	10,212	<u>9,384</u>	

上述金融資產均未有提供作質押擔保之情形。其餘信用風險資訊請詳附註六(二 十三)。

(五)其他應收款(含關係人)

	109.6.30		108.12.31	108.6.30
其他應收款—-關係人	\$	37,576	42,490	54,366
其 他		93,938	93,861	169,866
	\$	131,514	136,351	224,232

合併公司民國一○九年六月三十日、一○八年十二月三十一日及六月三十日,均 未有已逾期但未減損之其他應收款,其餘信用風險資訊請詳附註六(二十三)。

(六)存

貨

合併公司之存貨明細如下:

		_	109.6.30	108.12.31	108.6.30
原	料	\$	1,231,026	2,188,339	1,379,969
物	料		101,235	108,038	108,329
在	製品		258,700	315,411	298,989
製	成品		2,941,514	3,199,202	3,351,847
商	品	_	544,342	603,689	593,416
合	計	\$_	5,076,817	<u> </u>	5,732,550

上述存貨均未有提供作質押擔保之情形。

合併公司除由正常銷貨將存貨轉列營業成本以外,其他直接列入營業成本之費損
總額如下:

	109年	108年	109年	108年
	4月至6月	4月至6月	1月至6月	1月至6月
存貨跌價損失(市價回升利益)	\$ 6,825	3,733	55,289	(5,316)
下腳收入	(4,988)	(11,849)	(9,422)	(24,152)
存貨盤(盈)虧	(11)	-	3,288	-
未分攤製造費用	<u> </u>	7,337	192,146	21,392
合 計	\$ <u>81,642</u>	<u>(779</u>)	241,301	<u>(8,076</u>)

(七)採用權益法之投資

合併公司於報導日採用權益法之投資列示如下:

	1	09.6.30	108.12.31	108.6.30
關聯企業	\$	652,845	635,619	634,501
合 資		334,750	462,972	513,075
	\$	<u>987,595</u>	1,098,591	1,147,576

1. 關聯企業

合併公司民國一〇九年及一〇八年四月一日至六月三十日及一〇九年及一〇八 年一月一日至六月三十日認列關聯企業利益分別為47,901千元、39,241千元、36,801 千元及72,597千元。

上述對合併公司具重大性之關聯企業,其相關資訊如下:

主要營業 場所/公 司註冊之 所有權權益及表決權之比例 關聯企業 與本公司間 家 109.6.30 108.12.31 108.6.30 稱 關係之性質 國 丁腈橡膠製造與銷 中國 50.00 % 阿朗台橡(南 50.00 % 通)化學工業有 售之策略聯盟

50.00 %

亞能聯合開發 投資策略聯盟 中國 37.78 % 37.78 % 37.78 % (股)公司

對合併公司具重大性之關聯企業其彙總性財務資訊如下:

(1) 阿朗台橡公司之彙總性財務資訊

名

限公司

		109.6.30		108.1	2.31	108.6.30
流動資產	\$	429,7	'11		474,992	457,591
非流動資產		689,3	74	,	749,274	833,235
流動負債		(634,0	89)	(738,296)	(755,097)
非流動負債		(30,4	<u>-64</u>) _		<u>(31,907</u>)	(35,465)
淨資產	\$	454,5	<u>32</u>	4	454,063	500,264
歸屬於合併公司之淨資產	\$	227,2	66		227,031	250,132
		109年	10	8年	109年	108年
		月至6月	4月.	至6月	1月至6月	
营業收入	\$_	385,845	4'	71, <u>443</u>	<u> </u>	<u>977,906</u>
繼續營業單位本期淨利	\$	42,444		31,818	14,095	65,264
其他綜合損益	_			-		
綜合損益總額	<u>\$</u>	42,444		<u>31,818</u>	<u> 14,095</u>	65,264
歸屬於合併公司之綜合損						
益總額	\$ <u> </u>	21,221		<u>15,909</u>	7,047	32,632
				109	年	108年
				1月至	6月	1月至6月
期初合併公司對關聯企業消	資産	產所享份額	\$	-	231,111	219,835
本期歸屬於合併公司之綜合	損益	益總額			7,047	32,632
其 他			-		_(8,290)	(376)
	11					

\$_____

229,868

252,091

合併公司對關聯企業權益之期末帳面金額

(2)亞能聯合開發(股)公司之彙總性財務資訊

		109.6.30		108.1	2.31		108.6.30
流動資產	\$	685,4	81		546,710		696,307
非流動資產		1,018,1	14	1,0)70,964		1,184,386
流動負債		(559,4	191)	(:	521,129)		(840,956)
非流動負債		(10,8	<u>875</u>)		(12,202)	-	(13,886)
淨 資 產	\$	1,133,2	<u>29</u>	1,(084,343		1,025,851
歸屬於合併公司之淨資產	\$	428,	34		109,665		387,567
		109年	10	08年	109年		108年
	_4,	月至6月	4月	至6月	1月至6月	3	1月至6月
營業收入	\$	363,720	4	06,825	448,27	70	<u> </u>
繼續營業單位本期淨利	\$	70,618		61,759	78,75	55	105,784
其他綜合損益		-		-			
綜合損益總額	\$ <u></u>	<u>70,618</u>		<u>61,759</u>	<u>78,7</u> 5	<u>55</u>	105,784
歸屬於合併公司之綜合損							
益總額	\$ <u>_</u>	26,680		23,332	29,75	<u>54</u>	<u> </u>
				109	年		108年
			_	1月至	.6月	1	月至6月
期初合併公司對關聯企業淨	資產	奎 所享份額	į \$	5 4	404,508		408,632
本期歸屬於合併公司之綜合	損益	益總額			29,754		39,965
其 他					(11,285)		(66,187)
合併公司對關聯企業權益之	期才	 长帳面金額 	į S	S	422,977		382,410

2.合 資

(1)Indian Synthetic Rubber Private Limited之彙總性財務資訊

		109.6.30	108.12.31	108.6.30
流動資產	\$	1,289,087	1,515,686	2,316,465
非流動資產		2,955,984	3,445,188	3,797,430
流動負債		(2,265,829)	(1,986,515)	(2,521,080)
非流動負債	<u> </u>	(1,367,202)	(2,079,302)	(2,601,164)
淨 資 產	\$	612,040	895,057	991,651
歸屬於合併公司之淨資產	\$	306,020	447,528	495,825

	109年 4月至6月	108年 4月至6月	109年 1月至6月	108年 1月至6月
营業收入	\$ <u>255,839</u>	1,246,065	1,381,506	·
繼續營業單位本期淨利	ф. (106.054)	07.000	(100 700	015.001
(損)	\$ (186,254)	87,990	(189,798	3) 215,001
其他綜合損益	13,620		(36,391	_)
綜合損益總額	\$ <u>(172,634</u>)	<u> </u>	_(226,189) <u>215,001</u>
歸屬於合併公司之綜合損				
益總額	\$ <u>(86,317</u>)	<u> </u>	(113,095	<u>5)107,501</u>
		109	年	108年
	• • •	1月至	6月	1月至6月
期初合併公司對合資淨資產	所享份額	\$	396,539	363,141
本期歸屬於合併公司之綜合	行益總額	(113,095)	107,501
其 他			(7,466)	(23,833)
合併公司對合資權益之期末	E 帳面金額	\$	<u>275,978</u>	446,809

(2)合併公司採用權益法之合資屬個別不重大者,其彙總財務資訊如下,該等財務資 訊係於合併公司之合併財務報告中所包含之金額:

		109.6.30	108.1	2.31	108.6.30	
個別不重大合資之淨資產	\$ <u>58,7</u>			66,433	66,266	
		109年	108年	109年	108年	
	4)	月至6月	4月至6月	1月至6月	1月至6月	
歸屬於合併公司之份額:						
繼續營業單位本期淨利						
(損)	\$	(2,831)	1,580	(5,798)	4,405	
其他綜合損益				-		
綜合損益總額	\$	(2,831)	1,580	(5,798)	4,405	

3.未經核閱之採用權益法之投資

採用權益法之投資及合併公司對其所享有之損益及其他綜合損益份額,均係按 未經會計師核閱之財務報告計算。 (八)不動產、廠房及設備

合併公司不動產、廠房及設備之成本、折舊及減損損失變動明細如下:

	Ŧ	地	土 地改良物	房 屋 及建築	機器設備	瓣公設備 及其他 設備	租賃資產	在建工程	總計
成本:	_								
民國109年1月1日餘額	\$	614,101	143,699	4,051,022	20,332,811	244,989	-	2,844,971	28,231,593
增 添		140,061	-	-	708	-	-	453,483	594,252
處 分		-	-	(107)	(163,518)	(2,245)	-	-	(165,870)
重分類		67,307	1,375	19,720	292,097	12,241	-	(337,871)	54,869
匯率變動之影響			(886)	(81,001)	(274,866)	(3,341)		(75,036)	(435,130)
民國109年6月30日餘額	<u>\$</u>	821,469	144,188	3,989,634	20,187,232	251,644		2,885,547	28,279,714
民國108年1月1日餘額	\$	614,101	106,999	3,998,164	20,282,127	228,273	94,596	1,210,859	26,535,119
增 添		-	-	-	7,397	198	-	1,220,320	1,227,915
處 分		-	-	-	(47,945)	(4,823)	-	-	(52,768)
重分類		-	1,275	4,042	169,693	8,155	(94,596)	(190,540)	(101,971)
匯率變動之影響		<u> </u>	256	28,359	117,055	_1,487		10,709	157,866
民國108年6月30日餘額	<u>\$</u>	<u>614,101</u>	108,530	4,030,565	20,528,327	233,290		2,251,348	27,766,161
折舊及減損損失:								<u> </u>	
民國109年1月1日餘額	\$	-	90,293	2,314,620	15,614,341	174,944	-	-	18,194,198
折舊		-	2,591	66,898	363,959	8,851	-	-	442,299
處 分		-	-	(83)	(147,934)	(2,021)	-	-	(150,038)
匯率變動之影響			(351)	(41,696)	(188,052)	(2,365)	-		(232,464)
民國109年6月30日餘額	\$		92,533	2,339,739	15,642,314	179,409	-	-	18,253,995
民國108年1月1日餘額	\$	-	88,237	2,236,682	15,270,710	170,641	-	-	17,766,270
折舊		-	1,253	65,373	365,170	6,568	-	-	438,364
處 分		-	-	-	(35,747)	(4,341)	-	-	(40,088)
匯率變動之影響		-	252	12,340	76,631	1,168			90,391
民國108年6月30日餘額	<u>\$</u>	-	89,742	2,314,395	15,676,764	174,036	<u> </u>		18,25 <u>4,93</u> 7
帳面價值:									
民國109年1月1日	<u>\$</u>	614,101	53,406	1,736,402	4,718,470	70,045		2,844,971	10,037,395
民國109年6月30日	s	821,469	51,655	1,649,895	4,544,918	72,235		2,885,547	10,025,719
民國108年1月1日	<u>s</u>	614,101	18,762	1,761,482	5,011,417	57,632	94,596	1,210,859	8,768,849
民國108年6月30日	\$	614,101	18,788	1,716,170	4,851,563	59,254		2,251,348	9,511,224

合併公司不動產、廠房及設備提供作抵質押擔保之情形,請詳附註八。

(九)使用權資產

合併公司承租土地、房屋及建築、機器設備及運輸設備等之成本、折舊及減損損 失,其變動明細如下:

	Ŧ	地	房 屋 及建築	機器設備	運輸設備	總計
使用權資產成本:				173. 品 叹 庽	- 迂刑 以 佣	PQP
民國109年1月1日餘額	\$	663,708	383,925	471,843	34,216	1,553,692
增 添		-	23,385	55,961	-	79,346
減 少		-	(2,772)	-	-	(2,772)
租賃修改		-	(6,589)	-	(2,507)	(9,096)
重分類至在建工程		(94,596)	-	-	-	(94,596)
攤銷至銷貨成本及存貨		-	(3,425)	(37,538)	-	(40,963)
匯率變動之影響		(15,203)	(6,481)	(12,506)	(559)	(34,749)
民國109年6月30日餘額	\$	<u>553,909</u>	388,043	477,760	31,150	1,450,862
民國108年1月1日餘額	\$	681,888	508,012	565,489	29,829	1,785,218
增 添		187	8,373	-	10,975	19,535
租賃修改		-	(1,000)	(513)	(124)	(1,637)
攤銷至銷貨成本及存貨		-	(17,704)	(25,782)	-	(43,486)
匯率變動之影響		6,413	4,773	5,460	292	16,938
民國108年6月30日餘額	\$	688,488	502,454	544,654	40,972	1,776,568
使用權資產之折舊及減損損失:						
民國109年1月1日餘額	\$	130,190	68,316	14,551	9,064	222,121
折 舊		6,912	37,349	7,261	4,848	56,370
減 少		-	(2,772)	-	-	(2,772)
租賃修改		-	(335)	-	(510)	(845)
匯率變動之影響		(3,871)	(2,192)	(309)	(186)	(6,558)
民國109年6月30日餘額	\$	133,231	100,366	21,503	13,216	268,316
民國108年1月1日餘額	\$	120,302	-	-	-	120,302
本期折舊		7,293	47,963	7,486	4,382	67,124
匯率變動之影響		1,282	(60)	23	4	1,249
民國108年6月30日餘額	\$	128,877	<u> </u>	<u> </u>	4,386	188,675
帳面價值:						
民國109年1月1日	\$	<u>533,518</u>	315,609	457,292	25,152	1,331,571
民國109年6月30日	\$	420,678	287,677	456,257	17,934	1,182,546
民國108年1月1日	\$	561,586	508,012	565,489	29,829	1,664,916
民國108年6月30日	\$	559,611	454,551	537,145	36,586	1,587,893

(十)投資性不動產

	房屋
	及建築
帳面價值:	
民國109年1月1日	\$ <u>1,581,599</u>
民國109年6月30日	\$ <u>1,574,236</u>
民國108年1月1日	\$ <u>1,596,324</u>
民國108年6月30日	\$ <u>1,588,961</u>

合併公司投資性不動產於民國一〇九年及一〇八年一月一日至六月三十日間均無 重大增添、處分、減損之提列或迴轉之情形,相關資訊請參閱民國一〇八年度合併財 務報告附註六(十)。

合併公司之投資性不動產公允價值與民國一〇八年度合併財務報告附註六(十)所 揭露資訊無重大差異。

(十一)無形資產

	工業技術 <u>及營業秘密</u>	電腦軟體	商譽	專利技術 <u>及商標權</u>	客户關係	<u>總</u> 計
帳面價值:						
民國109年1月1日	\$ <u>503,264</u>	12,087	206,793	392,308	555,433	1,669,885
民國109年6月30日	\$496,214	11,121	203,730	374,855	517,627	1,603,547
民國108年1月1日	\$ <u>562,801</u>	24,801	211,100	424,603	628,296	1,851,601
民國108年6月30日	\$543,397	18,974	213,429	417,090	604,241	1,797,131

合併公司無形資產於民國一〇九年及一〇八年一月一日至六月三十日間均無重大 增添、處分、減損之提列或迴轉之情形,本期攤銷金額請詳附註十二(一),其他相關 資訊請參閱民國一〇八年度合併財務報告附註六(十一)。

(十二)長短期借款

合併公司長短期借款之明細、條件與條款如下:

1.短期借款

	109.6.30	
無擔保銀行借款	<u>利率區間(%)</u> <u>到期年度</u> 金額 0.40~4.57 109~110 \$_ 4,272,257	未動用 額 度 17,948,324
	108.12.31	
		未動用
無擔保銀行借款	<u>利率區間(%)</u> <u>到期年度</u> 金額 0.40~5.22109 <u>\$4,729,148</u>	<u>額 度</u> <u>16,600,631</u>

108.6.30

109.6.30

					未	動	用
	利率區間(%)	到期年度	 金	額	_額_		度
無擔保銀行借款	0.32~5.22	108~109	\$ 4,3	56,888	<u>_18</u>	<u>,018</u>	<u>,053</u>

2.長期借款

(1)銀行長期借款

	利率區間(%)	到期年度	金額
擔保銀行借款	1.92~4.38	110~112	\$ 647,354
無擔保銀行借款	0.45~5.08	109~114	4,006,363
合 計			\$ <u>4,653,717</u>
流 動			\$ 848,878
非流動			3,804,839
合 計			<u>\$_4,653,717</u>

	108.12.31				
	利率區間(%)	到期年度 金 額			
擔保銀行借款	3.26~4.38	109~112 \$ 991,113			
無擔保銀行借款	1.12~5.08	109~112 _ <u>3,968,827</u>			
合 計		\$ <u>4,959,940</u>			
流 動		\$ 287,235			
非流動		4,672,705			
合 計		\$ <u>4,959,940</u>			

	108.6.30				
	利率區間(%)	到期年度	金額		
擔保銀行借款	3.82~4.38	109~112	\$ 671,012		
無擔保銀行借款	1.12~5.08	108~112	4,187,256		
合 計			\$ <u>4,858,268</u>		
流 動			\$ 535,907		
非流動			4,322,361		
合 計			\$ <u>4,858,268</u>		

民國一〇九年及一〇八年一月一日至六月三十日合併公司償還長期借款分別 為500,855千元及508,429千元。合併公司民國一〇九年及一〇八年一月一日至六月 三十日新增長期借款分別220,651千元及820,546千元,利率分別為0.45%~1.93% 及1.28%~5.08%,到期日分別為民國一一一年五月至民國一一四年六月止及民國 一〇九年五月至民國一一一年十一月止,其中新增長期借款中包括Dexco Polymers L.P.參與利率1%之美國薪酬保護計劃借款(Paycheck Protection Program) 計57,837千元(USD1,950千元),依借款合約Dexco Polymers L.P.若於借款日起八 週內符合維持相關員工人數和薪資水準,則借款日起八週內之相關薪資、租金及 水電等支出在符合借款合約規範比率內,得申請豁免償還借款本金,截至報導日 止,相關豁免金額尚未提出申請,其餘相關資訊請參閱民國一〇八年度合併財務 報告附註六(十三)。

(2)應付長期票券(列入其他長期借款)

	-	109.6.30	108.12.31	108.6.30
應付長期票券	\$	350,000	350,000	350,000
减:應付長期票券折價		193	713	146
合 計	\$	<u>349,807</u>	349,287	349,854
利 率		1.1837%	1.3270%	1.2670%

合併公司民國一〇七年二月與銀行簽訂發行商業本票合約,合併公司於五年 內可循環發行三十日至一年期之銀行保證商業本票,額度金額為500,000千元,惟 每次續發金額不得低於額度七成。

(十三)負債準備-流動(列入其他應付款)

	, <u>-</u>	品瑕疵 債準備
民國109年1月1日餘額	\$	18,017
新增之負債準備		8,730
迴轉未使用之負債準備		(12,754)
匯率影響數		(299)
民國109年6月30日餘額	\$	13,694
民國108年1月1日餘額	\$	27,128
當期新增之負債準備		13,546
已發生沖減之負債準備		(33)
迴轉未使用之負債準備		(8,396)
匯率影響數		252
民國108年6月30日餘額	\$	32,497

(十四)租賃負債

合併公司租賃負債之帳面金額如下:

		109.6.30	108.12.31	108.6.30
流	動	\$ <u>165,255</u>	175,942	223,105
非流	動	\$ <u>637,245</u>	685,689	<u> </u>

到期分析請詳附註六(二十三)金融工具。 租賃認列於損益之金額如下:

	109年 4月至6月	108年 4月至6月	109年 1月至6月	108年 1月至6月
租賃負債之利息費用	\$ <u>2,099</u>	2,808	4,256	5,603
短期租賃之費用	\$ <u>583</u>	764	1,165	1,537
低價值租賃資產之費用(不包 含短期租賃之低價值租賃)	\$ <u>7,388</u>	4,163	11,684	8,398

租賃認列於現金流量表之金額如下:

	109年	108年
	1月至6月	1月至6月
租賃之現金流出總額	\$ <u>105,268</u>	127,125

(十五)員工福利

1.確定福利計畫

合併公司除依勞動基準法第56條第2項規定,於民國一〇九年三月及一〇八年 三月分別提撥57,226千元及51,960千元至台灣銀行之勞工退休準備金專戶,餘因前 一財務年度結束日後未發生重大市場波動、重大縮減、清償或其他重大一次性事 項,故合併公司採用民國一〇八年及一〇七年十二月三十一日精算決定之退休金成 本衡量及揭露期中期間之退休金成本。

合併公司列報為費用之明細如下:

	109年	108年	109年	108年
	4月至6月	4月至6月	1月至6月	1月至6月
營業成本	\$ 997	1,149	2,006	2,302
營業費用	686	740	1,359	1,475
	\$ <u>1,683</u>	1,889	3,365	3,777

2. 確定提撥計畫

合併公司確定提撥退休金辦法下之退休金費用,已提撥至勞工保險局及合併國 外子公司當地主管機關,合併公司列報為費用之明細如下:

	109年	108年	109年	108年
	4月至6月	4月至6月	1月至6月	1月至6月
營業成本	\$ 7,104	19,330	16,509	43,070
營業費用	5,915	9,721	13,295	21,740
	\$ <u>13,019</u>	29,051	<u> </u>	<u>64,810</u>

(十六)所得税

合併公司之所得稅費用明細如下:

當期所得稅費用	_4	109年 月至6月	108年 <u>4月至6月</u>	109年 <u>1月至6月</u>	108年 1月至6月
當期產生	\$	127,951	90,813	206,624	146,176
調整前期之當期所得稅		2,979	(21)	4,508	(21)
		130,930	90,792	211,132	146,155
遞延所得稅費用					
暫時性差異之發生及迴轉	_	(19,621)	47,270	(26,049)	88,994
繼續營業單位之所得稅費用	\$_	111,309	138,062	185,083	235,149

本公司營利事業所得稅結算申報除民國一〇六年度尚未核定外,業已奉稽徵機關 核定至民國一〇七年度。

(十七)資本及其他權益

除下列所述外,合併公司於民國一〇九年及一〇八年一月一日至六月三十日間資本及其他權益無重大變動,相關資訊請參閱一〇八年度合併財務報告附註六(十九)。 1.保留盈餘一盈餘分配

依本公司民國一〇九年六月十九日修改之章程規定,年度結算如有盈餘,於依 法繳納一切稅捐及彌補以前年度虧損後,應先依法令規定提法定盈餘公積百分之十 及提列或迴轉特別盈餘公積後,其餘額加計調整後期初未分配盈餘後為可供分配盈 餘,並由董事會就可供分配盈餘擬具盈餘分派案提請股東會決議之。但以現金發放 之股利,得由董事會以三分之二以上董事之出席,及出席董事過半數之決議行之, 並報告股東會。

依本公司原章程規定,年度結算如有盈餘,於依法繳納一切稅捐及彌補以前年 度虧損後,應先提法定盈餘公積百分之十,再依證券交易法提列或迴轉特別盈餘公 **積後,其餘額加計前期未分配盈餘後為可供分配盈餘,並就可供分配盈餘提出盈餘** 分派案。

前項股東股利分派,其現金股利不低於分派總額之百分之二十。

上述盈餘分派案,由董事會擬具並提請股東會決議之。

本公司分別於民國一〇九年六月十九日及民國一〇八年六月六日經股東常會決 議民國一○八年度及一○七年度盈餘分配案,有關分派予業主股利之金額如下:

108年度 _____107年度

412,855

809,195

\$_____

分配予普通股業主之股利:

現	金

2.其他權益(稅後淨額)

3准 血 (1亿 夜 仔 研)					
	; J	國 外 營務報 財務報 算 之 領 兌換差額	透綜按值金未貨人人。 過合公衡融實 金務。 實 人 人 量 資 人 量 資 人 量 資 之 之 人 一 合 公 衡 融 賞 之 合 公 衡 融 會 之 令 次 會 之 令 之 者 之 。 之 者 之 之 之 之 之 之 之 之 之 之 之 之 之 之	避險工具 之 損 益	合 計
民國109年1月1日餘額	\$	23,383	711,094	(80,526)	653,951
換算國外營運機構淨資產所產生 之兌換差額		(331,717)	-	-	(331,717)
採用權益法之關聯企業/合資之 換算差額之份額		(33,717)	-	-	(33,717)
透過其他綜合損益按公允價值衡 量之金融資產未實現(損)益		-	254,802	-	254,802
處分透過其他綜合損益按公允價 值衡量之權益工具		-	(84,323)	-	(84,323)
採權益法認列關聯企業/合資避 險工具之損益	_	<u> </u>		(12,842)	(12,842)
民國109年6月30日餘額	\$	(342,051)	881,573	(93,368)	446,154
民國108年1月1日餘額	\$	465,589	801,805	(68,134)	1,199,260
換算國外營運機構淨資產所產生 之兌換差額		156,539	-	-	156,539
採用權益法之關聯企業/合資之 換算差額之份額		11,087	-	-	11,087
透過其他綜合損益按公允價值衡 量之金融資產未實現(損)益		-	353,075	-	353,075
採權益法認列關聯企業/合資避 險工具之損益				(33,153)	(33,153)
民國108年6月30日餘額	\$_	633,215	1,154,880	(101,287)	1,686,808

(十八)每股盈餘(虧損)

本公司計算基本每股盈餘(虧損)及稀釋每股盈餘(虧損)之計算如下:

1.基本每股盈餘(虧損)

	109年	108年	109年	108年
	4月至6月	4月至6月	1月至6月	1月至6月
歸屬於本公司普通股權益持 有人淨利(損)	\$ <u>(117,554</u>)	333,148	(58,214)	<u> 617,143</u>
普通股加權平均流通在外股 數(千股)	<u>825,710</u>	825,710	825,710	<u>825,710</u>
基本每股盈餘(虧損)(元)	\$ <u>(0.14</u>)	0.41	<u>(0.07</u>)	0.75
2.稀釋每股盈餘(虧損)				
	109年	108年	109年	108年
	4月至6月	4月至6月	1月至6月	1月至6月
歸屬於本公司普通股權益持 有人淨利(損)(調整稀釋 性潛在普通股影響數後)	\$ <u>(117,554</u>)	333,148	(58,214)	<u> 617,143 </u>
普通股加權平均流通在外股 數(基本)(千股)	825,710	825,710	825,710	825,710
具稀釋作用之潛在普通股之 影響				
員工酬勞之影響(千股)		801		1,730
普通股加權平均流通在外股 數(調整稀釋性潛在普通				
股影響數後)(千股)	<u>825,710</u>	826,511	<u>825,710</u>	<u>827,440</u>
稀釋每股盈餘(虧損)(元)	\$(<u>0.14</u>)	0.41	(0.07)	0.75

(十九)員工及董事酬勞

依本公司公司章程規定,年度如有獲利,應提撥1%以上為員工酬勞,及1%以下 為董事酬勞。有關董事得分配酬勞數額及員工酬勞辦法,依董事會之決議行之。

本公司民國一〇九年及一〇八年四月一日至六月三十日及一〇九年及一〇八年一 月一日至六月三十日員工酬勞(迴轉)提列金額分別為(9,000)千元、11,100千元、0千元 及22,200千元,董事酬勞(迴轉)提列金額分別為(304)千元、3,701千元、0千元及6,558 千元,係以本公司章程所訂之員工酬勞及董事酬勞分派成數為估計基礎,並分別列報 為各該段期間之營業成本或營業費用。若次年度實際分派金額與估列數有差異時,則 依會計估計變動處理,並將該差異認列為次年度損益。

本公司民國一〇八年度及一〇七年度員工酬勞提列金額分別為53,614千元及 64,290千元,董事酬勞提列金額分別為9,813千元及14,064千元,除民國一〇八年度董 事酬勞經董事會考量本公司營運績效及參酌區域市場水準,決議分派4,907千元,與原 提列差異認列為民國一〇九年度損益外,其餘與董事會決議分派情形並無差異,相關 資訊可至公開資訊觀測站查詢。

(二十)客户合約之收入

	1	09年4月至6月			
	合成橡膠 事 業 處	非合成橡 膠事業處	合 計		
主要地區市場:			î		
亞 洲	\$ 3,860,426	162,846	4,023,272		
美 洲	860,196	3,514	863,710		
歐 洲	560,329	-	560,329		
其 他	 88,028		88,028		
	\$ 5,368,979	166,360	5,535,339		
主要商品/服務線:	 				
合成橡膠	\$ 5,213,837	-	5,213,837		
應用材料	-	163,131	163,131		
其 他	 155,142	3,229	158,371		
	\$ 5,368,979	166,360	5,535,339		
	108年4月至6月				
	1	08年4月至6月			
	合成橡膠	非合成橡	 수 計		
主要地區市場:			合計		
主要地區市場: 亞 洲	合成橡膠	非合成橡	合計 5,403,344		
	 合成橡膠 事 業 處	非合成橡 膠事業處			
亞 洲	 合成橡膠 事業處 4,887,423	非合成橡 膠事業處 515,921	5,403,344		
亞 洲 美 洲	 合成橡膠 <u>事業處</u> 4,887,423 1,049,497	非合成橡 膠事業處 515,921	5,403,344 1,052,815		
亞 洲 美 洲 歐 洲	 合成橡膠 <u>事業處</u> 4,887,423 1,049,497 866,392	非合成橡 膠事業處 515,921	5,403,344 1,052,815 866,392		
亞 洲 美 洲 歐 洲	 合成橡膠 <u>事業處</u> 4,887,423 1,049,497 866,392 <u>265,419</u>	非合成橡 膠事業處 515,921 3,318 - -	5,403,344 1,052,815 866,392 <u>265,419</u>		
亞 洲 美 洲 歐 洲 其 他	 合成橡膠 <u>事業處</u> 4,887,423 1,049,497 866,392 <u>265,419</u>	非合成橡 膠事業處 515,921 3,318 - -	5,403,344 1,052,815 866,392 <u>265,419</u>		
亞 洲 美 洲 歐 洲 其 他 主要商品/服務線:	\$ 合成橡膠 <u>事業處</u> 4,887,423 1,049,497 866,392 <u>265,419</u> 7,068,731	非合成橡 膠事業處 515,921 3,318 - -	5,403,344 1,052,815 866,392 <u>265,419</u> 7,587,970		
亞 洲 美 洲 歐 洲 其 他 主要商品/服務線: 合成橡膠	\$ 合成橡膠 <u>事業處</u> 4,887,423 1,049,497 866,392 <u>265,419</u> 7,068,731	非合成橡 膠事業處 515,921 3,318 - - <u>-</u> 519,239	5,403,344 1,052,815 866,392 <u>265,419</u> 7,587,970 6,952,841		

		1	09年1月至6月	
		成橡膠 業 處	非合成橡 膠事業處	合 計
主要地區市場:				
亞 洲	\$	8,190,751	373,836	8,564,587
美 洲		1,867,249	5,294	1,872,543
歐 洲		1,305,314	-	1,305,314
其 他		286,741		286,741
	\$ <u></u> 1	1,650,055	379,130	12,029,185
主要商品/服務線:				
合成橡膠	\$ 1	1,322,031	-	11,322,031
應用材料		-	370,877	370,877
其 他		328,024	8,253	336,277
	\$1	1,650,055	379,130	12,029,185
		1	08年1月至6月	
		成橡膠 業 處	非合成橡 膠事業處	合 計
主要地區市場:	*			
亞 洲	\$	9,552,421	1,045,736	10,598,157
美 洲		2,287,104	7,790	2,294,894
歐 洲		1,735,146	-	1,735,146
其 他		520,768		520,768
	\$ <u>1</u>	4,095,439	1,053,526	15,148,965
主要商品/服務線:				
合成橡膠	\$ 1	3,923,845	-	13,923,845
應用材料		-	1,053,260	1,053,260
其 他		171,594	266	171,860
	\$1	4,095,439	1,053,526	15,148,965

(二十一)其他收益及費損淨額

	1	109年	108年	109年	108年
	4)	月至6月	4月至6月	1月至6月	1月至6月
租金收入	\$	16,179	5,099	32,064	26,051
權利金收入		12,890	24,228	36,660	49,161
服務收入淨額		4,530	1,378	6,672	4,522
投資性不動產折舊		(3,681)	(3,681)	(7,363)	(7,363)
其他收入淨額		10,293	11,475	14,416	17,694
其他收益及費損淨額	\$	40,211	38,499	<u>82,449</u>	<u> </u>

(二十二)營業外收入及支出

1.利息收入

合併公司之利息收入明細如下:

銀行存款利息	109年 <u>4月至6月</u> \$ <u>13,743</u>	108年 <u>4月至6月</u> <u>26,279</u>	109年 <u>1月至6月</u> 	108年 <u>1月至6月</u> <u>50,394</u>
2.其他收入				
股利收入		108年 <u>4月至6月</u> \$ <u>22,628</u>	109年 <u>1月至6月</u> <u>28,285</u>	108年 <u>1月至6月</u>
3.其他利益及損失				
	109年 4月至6月	108年 4月至6月	109年 1月至6月	108年 1月至6月
處分不動產、廠房及設備損 失	\$ (7,152)		(15,566)	
外幣兌換利益(損失)淨額	6,227	15,783	13,084	13,197
透過損益按公允價值衡量之 金融資產(負債)利益(損 失)淨額	(2,073)	(2,791)	5,484	11,306
其他利益	4,517	2,888	5,166	3,682
其他利益及損失淨額	\$ <u>1,519</u>	3,732	8,168	15,787
4.財務成本				
利息費用	109年 <u>4月至6月</u> \$ <u>32,310</u>	108年 <u>4月至6月</u> <u>48,920</u>	109年 1月至6月 <u>72,611</u>	108年 <u>1月至6月</u> <u>100,452</u>

(二十三)金融工具

除下列所述外,合併公司因金融工具而暴露於信用風險、流動性風險及市場風險 之情形無重大變動,相關資訊請參閱民國一〇八年度合併財務報告附註六(廿六)。 1.流動性風險

下表為金融負債之合約到期日,包含估計利息但不包含淨額協議之影響。

	合 約 現金流量	6個月 以 內	6-12個月	1-2年	2-5年	超過5年
109年6月30日						
非衍生金融负债						
短期借款	\$ 4,283,863	4,113,987	169,876	-	-	-
應付帳款(含關係人)	1,185,397	1,185,397	-	-	-	-
應付股利	422,222	422,222	-	-	-	-
其他應付款	943,153	943,153	-	-	-	-
長期借款(含其他長期借款及一 年內到期部分)	5,155,596	458,563	497,196	2,810,196	1,389,641	-
租賃負債	898,288	88,168	88,167	135,141	245,828	340,984
存入保證金	61,754	-	-	61,754	-	-
衍生金融負債						
其他換匯合約/其他遠期外匯合 約:						
流 出	37	37	<u> </u>			
	\$ 12,950,310	7,211,527	755,239	3,007,091	1,635,469	340,984
108年12月31日						
非衍生金融負債						
短期借款	\$ 4,745,864	4,468,550	277,314	-	-	-
應付帳款(含關係人)	2,451,764	2,451,764	-	-	-	-
應付股利	9,644	9,644	-	-	-	-
其他應付款	1,300,166	1,300,166	-	-	-	-
長期借款(含其他長期借款及一 年內到期部分)	5,511,811	188,214	232,521	3,195,864	1,895,212	_
租賃負債	920,136	91,830	91,830	158,655	310,188	267,633
存入保證金	54,206	-	-	54,206	-	-
衍生金融負債						
其他換匯合約:						
流 出	5,672	5,672	-	-	-	-
	\$ 14,999,263	8,515,840	601,665	3,408,725	2,205,400	267,633
108年6月30日						
非衍生金融負債						
短期借款	\$ 4,533,042	3,974,938	558,104	-	-	-
應付帳款(含關係人)	1,247,843	1,247,843	-	-	-	-
應付股利	818,800	818,800	-	-	-	-
其他應付款	1,005,073	1,005,073	-	-	-	-
長期借款(含其他長期借款及一 年內到期部分)	5,384,522	220 120	712 525	1 105 609	2 246 160	
	1,135,564	320,120 116,503	712,535 116,503	1,105,698 189,211	3,246,169 497,545	- 215,802
租賃負債		110,505	110,503		497,545	215,802
存入保證金	31,737	-	-	31,737	-	-
衍生金融負債 其他換匯合約/其他遠期外匯合 約:						
流 出	4,949	4,949	-	_	-	-
-vita gang	\$ 14,161,530	7,488,226	1,387,142	1,326,646	3,743,714	215,802
	<u> </u>					

合併公司並不預期到期日分析之現金流量發生時點會顯著提早,或實際金額會 有顯著不同。

2.市場風險

(1)匯率風險

合併公司暴露於重大外幣匯率風險之金融資產及負債如下:

	 外		台 幣
109年6月30日			
金融資產			
貨幣性項目			
美 金	\$ 48,396	29.6600	1,435,425
歐 元	\$ 12,792	33.2874	425,812
日 幣	\$ 75,899	0.2753	20,895
人民幣	\$ 9,341	4.1956	39,191
金融負債			
貨幣性項目			
美 金	\$ 48,505	29.6600	1,438,658
歐 元	\$ 10,902	33.2874	362,899
日 幣	\$ 65,308	0.2753	17,979
108年12月31日			
金融資產			
貨幣性項目			
美 金	\$ 56,148	30.1060	1,690,392
歐 元	\$ 13,368	33.7488	451,154
日 幣	\$ 89,008	0.2771	24,664
人民幣	\$ 19,094	4.3231	82,545
金融負債			
貨幣性項目			
美 金	\$ 55,402	30.1060	1,667,933
歐 元	\$ 10,712	33.7488	361,517
日 幣	\$ 66,081	0.2771	18,311

		外	幣	匯	率	台	幣
108年6月:	30日		<u> </u>				
金融資產							
貨幣性	項目						
美	金	\$	61,966	3	1.0720	1,	925,408
歐	元	\$	15,381	3	5.3817		544,195
日	敞	\$	131,853		0.2886		38,053
人民	幣	\$	15,367		4.5231		69,506
金融負債							
貨幣性	項目						
美	金	\$	59,726	3	1.0720	1,	855,806
歐	元	\$	14,046	3	5.3817		496,971
H	幣	\$	123,926		0.2886		35,765

合併公司之匯率風險主要來自於以外幣計價之現金及約當現金、應收帳款、 其他應收款、借款、應付帳款及其他應付款等,於換算時產生外幣兌換損益。民 國一〇九年及一〇八年六月三十日當新台幣相對於美金、歐元、人民幣及日圓貶 值或升值1%,而其他所有因素維持不變之情況下,民國一〇九年及一〇八年一月 一日至六月三十日之稅前淨利將分別增加或減少1,018千元及1,886千元。兩期分析 係採用相同基礎。

由於合併公司功能性貨幣種類繁多,故採彙整方式揭露貨幣性項目之兌換損 益資訊,民國一〇九年及一〇八年一月一日至六月三十日外幣兌換利益(含已實現 及未實現)分別為18,568千元及24,503千元。

(2)利率分析

合併公司之金融資產及金融負債利率暴險於本附註之流動性風險管理中說明。

下列敏感度分析係依非衍生工具於報導日之利率暴險而決定。對於浮動利率 負債,其分析方式係假設報導日流通在外之負債金額於整年度皆流通在外。

若利率增加或減少1%,在所有其他變數維持不變之情況下,合併公司民國一 〇九年及一〇八年一月一日至六月三十日之稅前淨利將減少或增加46,379千元及 47,825千元,主因係合併公司之變動利率借款產生。 3.公允價值資訊

(1)金融工具之種類及公允價值

合併公司金融資產及金融負債之帳面金額及公允價值(除下列所述者外,金融工具帳面金額為公允價值之合理近似值,依規定無須揭露公允價值資訊)列示如下:

			109.6.30		
			公允	價值	
	帳面金額	第一級	第二級	第三級	<u>合</u> 計
透過損益按公允價值衡量 之金融資產					
衍生金融資產	\$ <u>1,163</u>		1,163		1,163
透過其他綜合損益按公允 價值衡量之金融資產					
國內外非上市(櫃)股票	1,277,516	<u> </u>		1,277,516	1,277,516
合 計	\$ <u>1,278,679</u>		1,163		1,278,679
透過損益按公允價值衡量 之金融負債					
衍生金融負債	\$37		37		37
			108.12.31		
			公允	價值	
	<u>帳面金額</u>	第一級	第二級	第三級	<u>合計</u>
透過損益按公允價值衡量 之金融資產					
衍生金融資產	\$14	<u> </u>	14		14
透過其他綜合損益按公允 價值衡量之金融資產					
國內上市(櫃)股票	115,200	115,200	-	-	115,200
四十月十一十一四五	1 000 (00			1 000 (00	1 000 (00
國內外非上市(櫃)股票	1,022,688		-	1,022,688	1,022,688
國內外非上巾(櫃)股票 小 計	<u>1,022,688</u> <u>1,137,888</u>			1,022,688	1,137,888
			 <u>14</u>		
小計	1,137,888	115,200	 14	1,022,688	1,137,888

			108.6.30		
			公允(賈值	
	帳面金額_	第一級	第二級	第三級	合計
透過損益按公允價值衡量					
之金融資產					
衍生金融資產	\$4		4		4
透過其他綜合損益按公允					
價值衡量之金融資產					
國內上市(櫃)股票	457,046	457,046	-	-	457,046
國內外非上市(櫃)股票	1,196,483			1,196,483	1,196,483
小計	1,653,529	457,046	<u> </u>	1,196,483	1,653,529
合 計	\$ <u>1,653,533</u>	457,046	4	1,196,483	1,653,533
透過損益按公允價值衡量					
之金融負債					
衍生金融負債	\$ <u>4,949</u>		4,949	-	<u> </u>

(2)按公允價值衡量金融工具之公允價值評價技術

合併公司持有之金融工具如有活絡市場公開報價時,則以活絡市場之公開報 價為公允價值。如屬無活絡市場者,係使用市場可比公司法估算公允價值,其主 要假設係以被投資者之估計稅後盈餘及可比較上市(櫃)公司市場報價所推導之盈 餘乘數為基礎衡量。該估計數已調整該權益證券缺乏市場流通性之折價影響。 另,其重大不可觀察輸入值主要為流動性折價,遠期外匯合約通常係根據國際通 訊社提供之匯率評價。

(3)第三等級之變動明細表

	公開報價之 灌益工具
民國109年1月1日餘額	\$ 1,022,688
總利益	
認列於其他綜合損益	 254,828
民國109年6月30日餘額	\$ 1,277,516
民國108年1月1日餘額	\$ 994,175
總利益	
認列於其他綜合損益	 202,308
民國108年6月30日餘額	\$ 1,196,483

(4)重大不可觀察輸入值(第三等級)之公允價值衡量之量化資訊 重大不可觀察輸入值之量化資訊列表如下:

重大不可觀察

			王/Clin Y PU小
		重大不可	輸入值與公允
項目	評價技術	觀察輸入值	價值關係
透過其他綜合	可類比上市上	•本益比乘數	·乘數愈高,公允
損益按公允價	櫃公司法	(109.6.30、	價值愈高
值衡量之金融		108.12.31及108.6.30	·缺乏市場流通性
資產-無活絡		分別為	折價愈高,公允
市場之權益工		17.77~27.50	價值愈低
具投資		15.79~17.41及	
		10.92~24.47)	
		•股權淨值比乘數	
		(109.6.30及	
		108.12.31分別為	
		1.08及1.17)	
		•缺乏市場流通性折	
		價(109.6.30、	
		108.12.31及108.6.30	
		均為20%)	

(5)對第三等級之公允價值衡量,公允價值對合理可能替代假設之敏感度分析 合併公司對金融工具之公允價值衡量係屬合理,惟若使用不同之評價模型或 評價參數可能導致評價之結果不同。針對分類為第三等級之金融工具,若評價參 數變動,則對本期損益或其他綜合損益之影響如下:

		向上或下	Ż	、允價值變 其他綜	色動反應於 合損益
	_ 輸入值	變動	有	利變動	不利變動
民國109年6月30日					
透過其他綜合損益按公允 價值衡量之金融資產					
無活絡市場之權益工具 投資	市場流通性 折價20%	1%	\$	15,967	(15,967)
民國108年12月31日					
透過其他綜合損益按公允 價值衡量之金融資產					
無活絡市場之權益工具 投資	市場流通性 折價20%	1%	\$	12,809	(12,809)
民國108年6月30日					
透過其他綜合損益按公允 價值衡量之金融資產					
無活絡市場之權益工具 投資	市場流通性 折價20%	1%	\$	14,953	(14,953)

合併公司有利及不利變動係指公允價值之波動,而公允價值係根據不同程度 之不可觀察之投入參數,以評價技術計算而得。若金融工具之公允價值受一個以 上輸入值之所影響,上表僅反應單一輸入值變動所產生之影響,並不將輸入值間 之相關性及變異性納入考慮。

(二十四)財務風險管理

合併公司財務風險管理目標及政策與民國一○八年度合併財務報告附註六(廿七) 揭露一致。

(二十五)資本管理

合併公司資本管理目標、政策及程序與民國一〇八年度合併財務報告所揭露者一致;另作為資本管理之項目之彙總量化資料與民國一〇八年度合併財務報告所揭露者 亦無重大變動。相關資訊請參閱民國一〇八年度合併財務報告附註六(廿八)。

(二十六)非現金交易之投資及籌資活動

合併公司於民國一〇九年及一〇八年一月一日至六月三十日未有非現金交易投資 及籌資活動。

(二十七)來自籌資活動之負債之調節

租賃負債

來自籌資活動之負債總額

合併公司於民國一○九年及一○八年一月一日至六月三十日來自籌資活動之負債 之調節如下表:

				非現金之調節		
			匯率變動	折價		
	109.1.1	現金流量	影響數		<u></u> 其他	109.6.30
長期借款(含一年內到期)	\$ 4,959,940	(280,204)	(26,019)	-	-	4,653,717
其他長期借款	349,287	-	-	520	-	349,807
短期借款	4,729,148	(410,104)	(46,787)	-	-	4,272,257
租賃負債	861,631	(88,163)	(17,125)	4,256	41,901	802,500
來自籌資活動之負債總額	\$ <u>10,900,006</u>	<u>(778,471</u>)	(89,931)	4,776	41,901	10,078,281
			Ę	非現金之調節		
			匯率變動	折價		
	108.1.1		影響數			108.6.30
長期借款(含一年內到期)	\$ 4,568,325	312,117	(22,174)	-	-	4,858,268
其他長期借款	499,693	(149,839)	-	-	-	349,854
短期借款	4,147,772	218,241	(9,125)	-	-	4,356,888

(111,587)

268,932

1,172,271

10,388,061

9,031

(22,268)

5,603

5,603

19,535

19,535

1,094,853

10,659,863

七、關係人交易

(一)關係人名稱及關係

於本合併財務報告之涵蓋期間內與合併公司有交易之關係人如下:

關係人名稱	與合併公司之關係
Indian Synthetic Rubber Private Limited	合併公司採權益法認列之合資企業
阿朗台橡(南通)化學工業有限公司	合併公司採權益法認列之關聯企業
英屬開曼群島商亞能聯合開發股份 有限公司	11
南通千象倉儲有限公司	合併公司採權益法認列之合資企業
日本丸紅株式會社	為一合併個體之法人董事
宇部興產株式會社	//
首都公寓大廈管理維護股份有限公 司	合併公司之其他關係人
大陸工程股份有限公司	//
英屬維京群島商維富股份有限公司 台灣分公司	//
宇部興業(上海)有限公司	為一合併個體之法人董事之子公司

(二)與關係人間之重大交易事項

1.營業收入

合併公司對關係人之重大銷售金額如下:

	109年	108年	109年	108年
	4月至6月	4月至6月	1月至6月	1月至6月
關聯企業	\$ <u>10</u>	(7)	5,779	16,980

合併公司銷售予關係人之售價與一般銷售價格無顯著不同。其收款期間為一個 月。

2.進 貨

合併公司向關係人進貨金額如下:

	109年	108年	109年	108年
	4月至6月	4月至6月	1月至6月	1月至6月
其他關係人	\$ <u>25,044</u>	79,497	89,822	230,928

合併公司對上述公司之進貨價格與合併公司向一般廠商之進貨價格無顯著不 同。其付款期限為一至二個月,與一般廠商並無顯著不同。

3. 勞務收入及支出

合併公司提供與收受倉儲、管理、技術及資訊服務予關聯企業、合資及其他關 係人,帳列營業收入、其他收益及費損項下,其金額如下:

	109年 4月至6月		108年 4月至6月	109年 1月至6月	108年 <u>1月至6月</u>	
關聯企業						
阿朗台橡(南通)化學工業 有限公司	\$	40,610	39,126	69,459	76,277	
聯合協議下之合資						
Indian Synthetic Rubber Private Limited		5,997	14,870	17,849	28,879	
其他合資		702	752	1,402	1,868	
其他關係人						
其他關係人		(3,953)	(3,316)	(7,788)	(6,567)	
	\$ <u></u>	43,356	<u>51,432</u>	80,922	<u>100,457</u>	

4.租賃一租金收入

	109年	108年	109年	108年
	4月至6月	4月至6月	1月至6月	1月至6月
其他關係人	\$ <u>1,121</u>	1,109	2,242	2,219

租金係參考鄰近租金行情出租,並每月向其他關係人收款。

5.應收關係人款項

合併公司應收關係人款項明細如下:

帳列項目	關係人類別	1	09.6.30	108.12.31	108.6.30
應收帳款	關聯企業	\$	56	-	-
其他應收款	關聯企業				
	阿朗台橡(南通) 化學工業有限 公司		17,627	24,403	18,461
其他應收款	聯合協議下之合資 Indian Synthetic Rubber Private				
	Limited		19,722	17,541	35,656
	其他合資		227	546	249
		\$	37,632	42,490	54,366

6.應付關係人款項

合併公司應付關係人款項明細如下:

帳列項目	關係人類別	1	09.6.30	108.12.31	108.6.30
應付帳款	其他關係人	\$	24,971	59,418	40,370
其他應付款	其他關係人		840	910	880
		\$	25,811	60,328	41,250

7.背書保證

合併公司為關係人提供擔保額度如下:

		109.6.30	108.	12.31	108.6.30	
關聯企業						
阿朗台椽(南通)化學工業 有限公司	\$	751,7	741 1	,113,557	804,121	
聯合協議下之合資						
Indian Synthetic Rubber Private Limited		2,398,0)11 1	,431,541	1,477,473	
T HVute Emilieu	\$	3,149,7		<u>,545,098</u>	2,281,594	
同時認列保證負債及採用權益法之投資金額如下:						
		109.6.30	108.	.12.31	108.6.30	
關聯企業						
阿朗台橡(南通)化學工業 有限公司	\$	2,6	502	4,080	1,958	
聯合協議下之合資						
Indian Synthetic Rubber Private Limited		34,8	<u></u>	15,147	19,299	
	\$	37,4	<u>199</u>	19,227	21,257	
(三)主要管理人員交易						
主要管理人員報酬包括:						
		109年	108年	109年	108年	
短期員工福利	$\frac{4}{\$}$	<u>月至6月</u> 29,136	<u>4月至6月</u> 22,406		<u>1月至6月</u> 50,199	
退職後福利	_	261	406	569	768	
	\$	29,397	22,812	<u> </u>	<u>50,967</u>	

八、質押之資產

合併公司提供抵質押擔保之資產帳面價值明細如下:

資產名稱	抵質押擔保標的	 109.6.30	108.12.31	108.6.30
受限制銀行存款 (帳列其他非 流動資產)	電力公司銀行保 證函	\$ 1,214	1,233	-
機器設備等(帳 列不動產、廠	銀行長期借款之 擔保			
房及設備)		 288,503	317,610	354,850
		\$ 289,717	318,843	354,850

九、重大或有負債及未認列之合約承諾

(一)已開立而未使用之信用狀:

人以八司刁明上十十件四三十	109.6.30	108.12.31	108.6.30
合併公司已開立而未使用之信 用狀	\$ <u>866,678</u>	1,898,743	848,796
(二)合併公司與數家廠商簽訂重大之工程	星及設計合約總價非	款及累積支付價款	、彙總如下:
未完工程合約總價款 累積已支付價款	109.6.30 \$	108.12.31 	108.6.30 2,224,225 1,393,112

十、重大之災害損失:無。

十一、重大之期後事項:無。

十二、其 他

(一)員工福利、折舊、折耗及攤銷費用功能別彙總如下:

功能別	l1(19年4月至6月	L	1	08年4月至6月	3
性_質_別	屬於營業 成 本 者	屬於營業 費 用 者	合 計	屬於營業 成 本 者	屬於營業 費 用 者	合 計
員工福利費用						
薪資費用	251,910	172,768	424,678	259,898	172,819	432,717
勞健保費用	18,984	12,860	31,844	22,024	14,313	36,337
退休金費用	8,101	6,601	14,702	20,479	10,461	30,940
其他員工福利費用 (註一)	27,398	6,039	33,437	40,042	20,584	60,626
折舊費用(註二)	202,426	45,552	247,978	210,574	45,228	255,802
	2,206	34,174	36,380	1,597	37,242	38,839

功能別	10	19年1月至6月	l	1(8年1月至6月	
性_質_別	屬於營業 成 本 者	屬於營業 費 用 者	合 計	屬於營業 成 本 者	屬於營業 費 用 者	合計
員工福利費用						
薪資費用	523,666	342,993	866,659	511,947	340,428	852,375
勞健保費用	39,981	28,393	68,374	45,126	30,268	75,394
退休金費用	18,515	14,654	33,169	45,372	23,215	68,587
其他員工福利費用						
(註一)	66,626	23,770	90,396	78,705	39,612	118,317
折舊費用(註二)	404,889	93,780	498,669	419,683	85,805	505,488
攤銷費用	3,827	71,181	75,008	3,146	74,311	77,457

註一:其他員工福利費用包含伙食費、職工福利、訓練費及員工酬勞。

註二:不含帳列其他收益及費損之投資性不動產折舊費用,於民國一〇九年及一〇八年四月一日 至六月三十日及一〇九年及一〇八年一月一日至六月三十日分別為3,681千元、3,681千 元、7,363千元及7,363千元。

(二)營運之季節性:

合併公司之營運不受季節性或週期性因素影響。

十三、附註揭露事項

(一)重大交易事項相關資訊

民國一〇九年一月一日至六月三十日合併公司依證券發行人財務報告編製準則之 規定,應再揭露之重大交易事項相關資訊如下:

1.資金貸與他人:

															單位:	新台幣千元
44 83	貸出資金	貸與	往来	是否	本期最	期末	實際動	利率	資金 貸與	業務往	有短期融 通資金必	提列備 抵損失	擔任	吊品	對個別對 象資金貸	資金貸與
编號	之公司	對象	科目	為關 係人	高金額	餘額	支金額	区間	貝典性質	来金額	通貝金公 要之原因	私預天 金 額	名稱	價值		總限額
1	台標(上海)實	台標(南通)寶	委託貨	是	186,349	180,411	180,411	3.915%	2	-	營運週轉	-		-	245,514	491,027
	業有限公司	業有限公司	款												(註一)	(註二)

註一:台椽(上海)實業有限公司對個別貸與對象之金額以不超過該公司最近期經會計師查核簽證或核閱財務報表淨值之10%,但資金貸與對象為母公司直接或間接持有 100%股份之子公司間得為短期資金融通,資金貸與金額之個別限額以不超過該公司最近期經會計師查核簽證或核閱財務報表淨值之50%。

註二:台標(上海)實業有限公司資金貨與之總額不得超過該公司最近期經會計師查核簽證或核閱財務報表淨值之40%,但資金貸與對象為母公司直接或間接持有百分之 百股份之子公司問得為短期資金融資,資金貸與金額之總額以不超過該公司最近期經會計師查核簽證或核閱財務報表淨值100%。

註三:台橡(上海)實業有限公司及台橡(南通)實業有限公司皆為台橡100%之國外子公司。

- 註四:貸放期限:每次資金融通期限以不超過一年為原則。
- 註五:資金貸與性質之填列方法如下:
 - 1.有業務往來者填「1」。
 - 2.有短期融通資金之必要者填「2」。
- 註六;合併公司重大之內部交易均已於合併財務報告中消除。
- 2.為他人背書保證:

												單位:	新台幣千元
編	背書保	被背書保證對	计象	對單一企	本期最高	期末背	實際動	以財產擔	累計背書保證金	背書保	屬母公司	屬子公司	屬對大陸
號	證者公 司名稱	公司名稱	關係	業背書保 證 限 額	背書保證 餘 額	書保證 餘 額	支金額	保之背書 保證金額	額佔最近期財務 報表淨值之比率	证最高 限 額	對子公司 背書保證	對母公司 背書保證	地區背書 保 證
0		TSRC (USA) Investment Corporation	4	(註二)	907,620	444,900	-	-	3.12 %	(註三)	Y		
0	1.1	阿朗台橡(南通) 化學工業有限公 司	6	(註二)	1,110,388	751,741	278,356	-	5.26 %	(註三)			Y
0		Indian Synthetic Rubber Private Limited	6	(註二)	2,428,087	2,398,011	1,124,856	-	16.79 %	(註三)			
0		TSRC (Vietnam) Co., Ltd.	4	(註二)	531,566	524,982	433,036	-	3.68 %	(註三)	Y		
0		Dexco Polymers L.P.	4	(註二)	303,300	296,600	214,318	-	2.08 %	(註三)	Y		

註一:背書保證者與被背書保證對象之關係如下:

(1)有業務往來之公司。

(2)公司直接及間接持有表決權之股份超過百分之五十之公司。
(3)直接及間接對公司持有表決權之股份超過百分之五十之公司。
(4)公司直接及間接持有表決權股份達百分之九十以上之公司問。
(5)基於承攬工程需要之同業間或共同起造人間依含約規定互保之公司。
(6)因共同投資關係由全體出資股東依其持股比率對其背書保證之公司。
(7)同業間依消費者保護法規範從事預售屋鎮售合約之履約保證違帶擔保。
註二:背畫保證限額以本公司淨值之60%為限,即8,568,689千元。

註三:本公司背書保證總額以本公司股東權益之1.5倍為限,即21,421,724千元。

註四:合併公司重大之內部交易均已於合併財務報告中消除。

3.期末持有有價證券情形(不包含投資子公司、關聯企業及合資權益部分):

	有價證券	與有價證			期	末			
持有之公司		券發行人	帳列科目					備	鉒
	種類及名稱	之關係		股數	帳面金額	持股比率	公允價值		
本公司	長榮鋼鐵(股)公 司	-	透過其他綜合損益按公允價值衡 量之金融資產—非流動	12,148,000	333,463	3.00 %	333,463	_	
本公司	Thai Synthetic Rubbers Co., Ltd.	-	透過其他綜合損益按公允價值銜 量之金融資產—非流動	599,999	256,349	5.42 %	256,349		
本公司	欣榮企業(股)公 司	-	透過其他綜合損益按公允價值衡 量之金融資產—非流動	5,657,000	329,860	3.90 %	329,860		
Dymas Corporation	Thai Synthetic Rubbers Co., Ltd.	~	透過其他綜合損益按公允價值衡 量之金融資產—非流動	837,552	357,844	7.57 %	357,844		
					1,277,516		1,277,516		

4.累積買進或賣出同一有價證券之金額達新台幣三億元或實收資本額百分之二十以上:無。

5.取得不動產之金額達新台幣三億元或實收資本額百分之二十以上:無。

6.處分不動產之金額達新台幣三億元或實收資本額百分之二十以上:無。

7.與關係人進、銷貨之金額達新台幣一億元或實收資本額百分之二十以上者:

單位:新台幣千元

		<u>,</u>								<u>單位:新台</u>	<u> </u>
進(銷)貨	交易對象			交易情	形			牛與一般交易 情形及原因	應收(付)票	據、帳款	
之公司	名稱	關係	進(銷)貨	金額	佔總進 (銷)貨 之比率	授信 期間	單價	授信期間	餘額	佔總應收 (付)票據、 帳款之比率	備註
TSRC (Lux.) Corporation S.'a r.l.	本公司	母子公司	進貨	114,568	10.92 %	月結70天	-		(24,624)		
	TSRC (Lux.) Corporation S.'a r.l.	母子公司	銷貨	(114,568)	(2.88) %	月結70天	-		24,624	3.53 %	
	台椽(南通)實 業有限公司	聯屬公司	進貨	121,575	71.35 %	月結40天	-		(11,135)	(81.27) %	
	Polybus Corporation Pte Ltd.	聯屬公司	銷貨	(121,575)	(6.94) %	月結40天	-		11,135	2.54 %	
	Dexco Polymers L.P.	聯屬公司	進貨	349,640	33.34 %	月結90天	-		(74,730)	(22.86) %	
Polymers L.P.		聯屬公司	銷貨	(349,640)	(18.60) %	月結90天	-		74,730	21.26 %	
	台橡(南通)實 業有限公司	聯屬公司	進貨	580,322	55.34 %	月結70天	-		(230,980)	(70.66) %	
	TSRC (Lux.) Corporation S.'a.r.l.	聯屬公司	銷貨	(580,322)	(33.13) %	月結70天	-		230,980	52.68 %	

註一:合併公司重大之內部交易均已於合併財務報告中消除。

8.應收關係人款項達新台幣一億元或實收資本額百分之二十以上:

								<u>L.新台帘十九</u>
帳列應收	交易對象		應收關係人	1	逾期應收	關係人款項	愿收關係人款項期	提列備抵
款項之公司	名稱	關係	款項餘額	週轉率	金額	處理方式	後收回金額(註二)	損失金額
台椽(南通)寶	TSRC (Lux.)	联层公司	230,980	4.99	-		106,460	-
業有限公司	Corporation S.'a							
1	r.l.							

註一:合併公司重大之內部交易均已於合併財務報告中消除。

註二:截至民國一○九年八月六日止。

9.從事衍生工具交易:

請詳附註六(二)說明。

10.母子公司間業務關係及重要交易往來情形:

			與交易			交易往来情形	
編號	交易人名稱	交易往來對象	人之關係	科目	金額	交易條件	佔合併總營業收入 或總資產之比率
0	本公司	台椽(南通)實業有限公司	1	銷貨收入		與一般交易尚無顯著不同 ,收款期間約為二個月	0.27 %
0	本公司	台橡(南通)寶業有限公司	1	其他收益及費損	24,228	н	0.20 %
0	本公司	TSRC (Lux.) Corporation S.'a r.l.	1	銷貨收入	114,568	"	0.95 %
0	本公司	Polybus Corporation Pte Ltd.	1	銷貨收入	28,339	"	0.24 %
0	本公司	Dexco Polymers L.P.	1	銷貨收入	68,824	11	0.57 %
0	本公司	台橡(南通)實業有限公司	1	其他收益及費損	17,098	與一般交易尚無顯著不同 ,收款期間為每半年結算	0.14 %
	台檺(南通)實業有限 公司	台椽(上海)寶業有限公司	3	銷貨收入	18,931	與一般交易尚無顯著不同 ,收款期間約為二個月	0.16 %
1	台檺(南通)寶業有限 公司	Polybus Corporation Pte Ltd.	3	銷貨收入	121,575	"	1.01 %
	台檺(南通)實業有限 公司	TSRC (Lux.) Corporation S.'a r.l.	3	銷貨收入	580,322	"	4.82 %
1	台標(南通)寶業有限 公司	TSRC (Lux.) Corporation S.'a r.l.	3	應收帳款	230,980	"	0.77 %
	台橡(南通)寶業有限 公司	.台椽宇部(南通)化學工業 有限公司	3	其他收益及費損	105,069	"	0.87 %
	台椽(南通)實業有限 公司	Dexco Polymers L.P.	3	銷貨收入	14,375	"	0.12 %
2	Dexco Polymers L.P.	TSRC (Lux.) Corporation S.'a r.l.	3	銷貨收入	349,640	與一般交易尚無顯著不同 ,收款期間約為三個月	2.91 %
2	Dexco Polymers L.P.	TSRC (Lux.) Corporation S.'a r.l.	3	應收帳款	74,730	"	0.25 %
	TSRC (Lux.) Corporation S.'a r.l.	本公司	2	其他收益及費損	18,445	與一般交易尚無顯著不同 ,收款方式為每半年結算	0.15 %
4	台椽(上海)寶業有限 公司	.台椽(南通)實業有限公司	3	銷貨收入	25,948	與一般交易尚無顯著不同 ,收款期間約為二個月	0.22 %
4	台橡(上海)實業有限 公司	.台椽(南通)寶業有限公司	3	委託貸款	180,411	依據委託貸款合約期限為 一年	0.60 %
0	本公司	TSRC (USA) Investment Corporation	1	註四	444,900	~	-
0	本公司	TSRC (Vietnam) Co., Ltd.	1	註四	524,982	-	-
0	本公司	Dexco Polymers L.P.	1	註四	296,600	-	-

註一、編號之填寫方式如下:

1.0代表母公司。

2.1子公司依公司別由阿拉伯數字開始依序編號。

註二、與交易人之關係種類標示如下:

1.母公司對子公司。
 2.子公司對母公司。
 3.子公司對子公司。

5.1.2.9.2.1.2.9

註三、茲就該科目金額屬資產負債科目佔合併總資產0.1%以上及損益科目佔總營收0.1%以上予以揭露·

註四、係台椽公司為轉投資公司提供之借款額度保證。

註五、合併公司重大之內部交易均已於合併財務報告中消除。

(二)轉投資事業相關資訊:

民國一〇九年一月一日至六月三十日合併公司之轉投資事業資訊如下(不包含大陸被投資公司):

	被投資公司	1		后从初	資金額		<u>平</u> 石 期末持有	1:新台幣-	被投資公司		
投資公司 名 稱	名稱	所在地區	主要餐業項目	本期期末	9 亚 09 去年年底	股數	动不行为 比率	帳面金額	本期損益	投資損益	備註
<u>本</u> 一一一一一一一一一一一一一一一一一一一一一一一一一一一一一一一一一一一一	Trimurti Holding Corporation	Palm Grove House, P.O.BOX 438, Road Town, Tortola B.V.I	<u>工业设置来项目</u> 一般投资業	1,005,495	1,005,495	86,920,000	100.00 %	13,269,545	244,763	244,763	
本公司	Hardison International Corporation	Palm Grove House, P.O.BOX 438, Road Town, Tortola B.V.I	一般投资業	109,442	109,442	3,896,305	100.00 %	696,409	19,395	19,395	子公司
本公司	Dymas Corporation	Palm Grove House, P.O.BOX 438, Road Town, Tortola B.V.J	一般投資業	38,376	38,376	1,161,004	19.48 %	148,491	31,483	6,133	子公司 (註二)
本公司	TSRC (Vietnam) Co., Ltd.	8 VSIP II-A Street 31, Vietnam Singapore Industrial Park II-A, Tan Uyen Town. Binh Duong Province, Vietnam	塑橡粒色母、熱可 塑性彈性體和塑膠 化合物之生產及加 工	278,280	278,280	-	100.00 %	201,348	(39,899)	(39,899)	子公司
Trimurti Holding Corporation	Polybus Corporation Pte Ltd.	100 Peck Seah Street #09-16 Singapore 079333	國際貿易及一般投 貢業	1,930,896 (USD65,101)	1,930,896 (USD65,101)	105,830.000	100.00 %	7,379,682	349,142	349,142	孫公司
Trimurti Holding Corporation	TSRC (Hong Kong) Limited	15/F BOC Group Life Assurance Tower 136 Des Voeux Road Central	一般投資業	3,080,191 (USD103,850)	2,309,031 (USD77,850)	103,850,000	100.00 %	3,858,870	(9,294)	(9,294)	孫公司
Trimurti Holding Corporation	Indian Synthetic Rubber Private Limited	Room No.702, Indian Oil Bhawan, I Sri Aurobindo Marg, Yusuf Sarai, New Delhi 110016, India	乳聚苯乙烯-丁二 烯合成橡膠之製造 及銷售	874,169 (USD29,473)	874,169 (USD29,473)	222,861,375	50.00 %	275,978	(189,798)	(94,899)	-
TSRC (Hong Kong) Limited	TSRC (Lux.) Corporation S.'a r.1.		國際貿易及一般投 資業	2,492,228 (EUR74,870)	1,691,000 (EUR50,800)	74,869,617	100.00 %	3,241,543	(40,552)	(40,552)	·孫公司
TSRC (Lux.) Corporation S.'a r.l.	TSRC (USA) Investment Corporation	2711 Centerville Road, Suite 400. Country of New Castle, Wilmington, Delaware, ,19808.	一般投资業	2,848,843 (USD96,050)	2,077,683 (USD70,050)	130	100.00 %	3,206,076	(18,601)	(18,601)	孫公司
TSRC (USA) Investment Corporation	Dexco Polymers L.P.		熬可塑性彈性體之 製造及銷售	6,484,180 (USD218,617)	5,713,020 (USD192,617)	-	100.00 %	2,321,363	52,582	52,582	孫公司
Hardison International Corporation	Triton International Holdings Corporation	Palm Grove House, P.O.BOX 438, Road Town, Tortola B.V.I	一般投資業	1,483 (USD50)	1,483 (USD50)	50,000	100.00 %	59.181	(5.896)	(5,896)	孫公司
Hardison International Corporation	Dymas Corporation	Palm Grove House, P.O.BOX 438, Road Town, Tortola B.V.I	一般投資業	142,338 (USD4,799)	142,338 (USD4.799)	4,798,566	80.52 %	635,097	31,483	25,350	孫公司
Dymas Corporation	亞能聯合開發(股) 公司		發電廠經營管理之 詰詢分析顧問業務 及電力工程規劃設	334,713 (USD11,285)	334,713 (USD11,285)	7,522,337	37.78 %	422.977	78,755	29,754	-

註一:本表涉及外幣數字,以財務報導日之匯率接算為新台幣(1美金兌換29.660新台幣;1歐元兌換33.2874新台幣)。

註二:本公司直接持有該公司股權比例為19.48%,與透過Hardison International Corporation持有該公司股權比例為80.52%,直接及間接持股比例合計為100%。

註三:合併公司重大之內部交易均已於合併財務報告中消除。

(三)大陸投資資訊:

1.大陸被投資公司名稱、主要營業項目等相關資訊:

										單位:	新台幣千元	/美金千元
大陸被投資	主要營業	實收	投資	本期期初自		匯出或	本期期末自	被投資	本公司直接	本期認	期末投	截至本期
			方式	台灣匯出累		資金額	台灣匯出累	公司	或間接投資	列投資	資帳面	止已匯回
公司名稱	項目	資本額	<u>(註一)</u>	積投資金額		收回	積投資金額	本期損益	之持股比例	_損益_	價值	投資收益
1	乳聚苯乙烯-丁二烯合成 橡膠之製造及銷售	1,222,585 (USD41,220)	(<u>ニ</u>)1.	-	-	-	-	263,686	65.44 %	172,556	1,887,566	4,379,389
常州亞太熱電 有限公司	火力發電及電力蒸汽銷 售	685,146 (USD23,100)	(<u></u> _)3.	113,657 (USD3,832)	-	-	113,657 (USD3,832)	94,652	28.34 %	26,824	409,866	358,308
	工程塑料、塑料合金及 熱可塑彈性體工程塑料 之製造及銷售	163,130 (USD5,500)	(<u>-</u>)2.	116,267 (USD3,920)	-	-	116,267 (USD3,920)	33,295	100.00 %	33,295	509,286	-
南通千象倉儲 有限公司	化學品之倉儲業務	88,980 (USD3,000)	(<u>-</u>)4.	44,490 (USD1,500)	-	-	44,490 (USD1,500)	(11,596)	50.00 %	(5,798)	58,772	74,060
台橡字部(南 通)化學工業有 限公司	順丁橡膠之製造及銷售	1,186,400 (USD40,000)	(<u>-</u>)1.	29,660 (USD1,000)	-	-	29,660 (USD1,000)	31,129	55.00 %	17,121	789,306	-
	熱可塑性彈性體之製造 及銷售	3,118,008 (USD105,125)	(<u>-</u>)1.	197,180 (USD6,648)	-	-	197,180 (USD6,648)	164,177	100.00 %	164,177	4,369,128	-

大陸被投資	主要營業	20tc	寶收	投資方式	本期期初自 台灣匯出累		逛出或 資金額	本期期末自 台灣匯出累		本公司直接 或間接投資	本期認 列投資	期末投 資帳面	截至本期 止已匯回
公司名稱	項目	3	資本額	(註一)	積投資金額	匯出	收回	積投資金額	本期損益	之持股比例	損益	價值	投資收益
阿朗台橡(南	丁腈橡膠之製造	與銷售	1,328,768	.()۱	-	-	-	-	14,095	50.00 %	7,047	229,868	-
通)化學工業有			(USD44,800)										
限公司	l												

註一:投資方式區分為下列四種,標示種類別即可:

(一)經由第三地區匯款投資大陸公司。
(二)透過第三地區投資設立公司再投資大陸公司。
1.透過Polybus Corporation Pte Ltd.再投資大陸公司。
2.透過TSRC (Hong Kong) Limited再投資大陸公司。
3.透過亞能聯合開發股份有限公司再投資大陸公司。
4.透過Triton International Holdings Corporation再投資大陸公司。
(三)透過轉投資第三地區現有公司再投資大陸公司。
(四)其他方式 EX:委託投資。
註二:本表涉及外幣數字,以財務報導日之匯率換算為新台幣(1美金兌換29.660新台幣)。
註三:合併公司重大之內部交易均已於合併財務報告中消除。

2.赴大陸地區投資限額:

單位:新台幣千元/美金千元

公司名稱	本期期末累計自台灣匯出 赴大陸地區投資金額		依經濟部投審會規定 赴大陸地區投資限額	
本公司	501,254 (USD16,900)	5,556,356 (USD187,335) (註二)	- (註一)	

- 註一:依據行政院民國九十七年八月二十二日核定之「在大陸地區從事投資或技術 合作許可辦法」及「在大陸地區從事投資或技術合作審查原則」修正案,本 公司於民國一〇七年八月二十三日取得經濟部工業局核發符合營運總部營運 範圍證明文件,有效期間為民國一〇七年八月二十日至一一〇年八月十九 日;本公司於上開期間內並無赴大陸地區投資限額。
- 註二:含經濟部投審會核准大陸子公司盈餘轉增資金額。
- 註三:本表涉及外幣數字,以報導日之匯率換算為新台幣(1美金兌換29.660新台幣)。
- 3.與大陸被投資公司間之重大交易事項:

請詳附註十三(一)10.項下說明。

(四)主要股東資訊:

主要股東名稱	股份	持有股數	持股比例
巴拿馬商邦克工業公司		69,524,417	8.41 %
漢德建設股份有限公司		63,093,108	7.64 %
維達開發股份有限公司		53,708,923	6.50 %

十四、部門資訊

合併公司營運部門資訊及調節如下:

	合成橡膠 事業處	非合成橡 膠事業處	其他	승 計
109年4月至6月				
收 入:				
來自外部客戶收入	\$ <u>5,368,979</u>	166,360	-	5,535,339
應報導部門損益	\$ <u>47,806</u>	(20,704)	36,529	63,631
108年4月至6月				
收 入:				
來自外部客戶收入	\$ <u>7,068,731</u>	519,239		7,587,970
應報導部門損益	\$374,203	105,709	36,447	516,359
109年1月至6月				
收 入:				
來自外部客戶收入	\$ <u>11,650,055</u>	379,130		12,029,185
應報導部門損益	\$ <u>235,791</u>	(34,022)	30,238	232,007
108年1月至6月				
收 入:				
來自外部客戶收入	\$ <u>14,095,439</u>	1,053,526	-	15,148,965
應報導部門損益	\$619,405	233,719	33,547	886,671

合併公司之主要營運決策者係以稅前營業損益衡量,並作為評估績效之基礎,並未取得部門總資訊,故不予以揭露合併總資產及總負債。